

İZLENEBİLİRLİK KULLANIM KILAVUZU

Bu doküman, MultiTrace izlenebilirlik platformunun farklı özelliklerini nasıl kullanacağınızı anlamana yardımcı olacaktır.

Versiyon 1.3, 24 Temmuz 2023

**RAINFOREST
ALLIANCE**



İÇİNDEKİLER

1. Giriş	5
1.A Multitrace nedir?	5
1.B İzlenebilirlik neden önemlidir?	5
1.C Bildirimlerin Sıklığı	5
2. İzlenebilirlik sistemine giriş	6
2.a Oturum Açma	6
2.b İzlenebilirliğe Erişim	7
2.c Kullanıcı Rollerini	7
2.C.1 Kullanıcı Ekleme	7
2.C.2 Kullanıcı Silme	7
2.C.3 Kullanıcı Güncelleme	7
3. Tanımlar	7
3.A İzlenebilirlik Seviyeleri	7
3.A.1 Korunmuş Kimlik (IP)	7
3.A.2 Ayrım (SG)	8
3.A.3 Kütle Denkliği (MB)	8
3.B Miktar Türleri	8
3.B.1 Sertifikalı Miktar	8
3.B.2 Sertifikalı Ürün	8
3.B.3 Stok	8
3.C Diğer Koşullar	8
3.C.1 Pozisyon	8
3.C.2 Referans	8
3.C.3 Ürün	8
3.C.4 Alt Ürün	8
3.C.5 Çeşit	8
3.C.6 Sınıflandırma	8
3.C.7 Ölçü Birimi (UoM)	8
4. Genel Bakış	8
4.A Pozisyon Genel Bakış	9
4.B Ticaret Genel Bakış	9
4.C Stok Yönetimi Genel Bakış	9
5. Kontrol Paneli - Ticaret Ortaklarını Düzenleme	10
6. Ticaret Bildir	11
6.A Satış	11
6.B Satın Alma	12
6.C Sürdürülebilirlik Farkı (SD), Sürdürülebilirlik Yatırımı (SI) ve Primler	13
7. İşlemlerin Onaylanması	13
7.A Onaylama	13



7.B Geri Alma	14
7.C Güncelleme	14
7.D Reddetme	14
7.E İşlemlerin PDF'leri	14
8. Dönüşüm	14
9. Karıştırma	15
10. Düşürme	16
11. Kullanma	16
12. Kaldırma	17
13. Geri Alma	18
14. Miktarların Toplanması	19
14.A Ürün Ayarları - Toplu pozisyonlar	19
15. Çoklu Girdi İzlenebilirliği	20
15.A Çoklu Girdinin Düzenlenmesi	20
15.A.1 Stok Tutma Birimi (SKU) Ürün Seviyesi	20
15.A.2 Ürün Türü Seviyesi	21
15.A.3 Toptan Satış Seviyesi	21
15.B İmalat Bildirimi	21
15.C Çoklu Girdi Stoğuna Genel Bakış	22
15.D Çoklu Girdi içeren Bir Ürünün Satılması	23
15.D.1 Ayak İzini Gizleme	23
15.E Çoklu Girdi içeren bir Ürünün İtfası ve Kaldırılması	24
16. Excel Yükleme	24
16.A Kullanım Şablonlarını İndirme	25
16.B Veri Eşleme	25
16.C Şablonun Yükleneceği	26
17. Kahve ile ilgili Detaylar	27
17.A Teslimat ve Alındı Belgesi	27
18. Kakao ile ilgili Detaylar	27
18.A Menşe Eşleşmesi ve Karıştırma	27
19. Çay ile ilgili Detaylar	28
19.A Satış Markaları	28
19.B Karıştırma	29
19.B.1 Harmanlama	29
19.B.2 Dökme Ürün Hazırlama	29
19.C Çay için SD/SI	30
19.C.1 SD/SI Varsayılan Oranlarının Ayarlanması	31
19.C.2 Çay için SD/SI Bildirimi	31
20. Aromatik Bitkiler ve Baharatlar ile ilgili Detaylar	32
20.A Harmanlanmış Bitki Çayları	32



21. Çiçekler ile ilgili Detaylar	33
21.A Ölçü Birimi	33
21.B Çiçek Demetleri	33
22. Muz ve Taze Meyveler ile ilgili Detaylar	33
22.A Ölçü Birimleri	33
23. İşlenmiş Meyveler ile ilgili Detaylar	33
23.A Briks	33
24. Telif Ücreti.....	34
25. Daha Önceki Değişiklikler	34



1. GİRİŞ

1.A MULTITRACE NEDİR?

MultiTrace, ortaklarımızın güvenilir sertifikalı arazi verilerine karşı artan taleplerinde yardımcı olan bir izlenebilirlik sistemidir. Rainforest Alliance ile sertifikasyon kuruluşları, üreticiler ve şirketler arasında daha iyi veri kalitesi, erişilebilirlik ve şeffaflık sağlayan, yeni ve geliştirilmiş bir çalışma yöntemini destekler.

MultiTrace gelecekteki yenilikler için temel oluşturur. Yeni sertifikasyon vizyonumuzda, veri akışı üreticide başlar ve zaman içinde bu, küçük arazi sahibi üreticiyi de kapsayacak hale gelecektir. Gelecekte üretici verilerine erişme ve diğer veri kaynaklarından faydalanma yeteneği, tedarik zincirinin daha bütünlüklü görünmesini sağlayacaktır. Bu hepimize, nasıl hareket edebileceğimiz konusunda daha iyi bir anlayış sağlayacaktır, böylece insanların ve doğanın uyum içinde yaşamlarını sürdürdüğü bir dünyaya katkıda bulunabiliriz.

1.B İZLENEBİLİRLİK NEDEN ÖNEMLİDİR?

MultiTrace'in amacı sertifikalı ürünlerin tedarik zinciri boyunca izlenebilirliğini temin edip sertifikasyon ve lisanslamaya imkan sağlamaktır. Sertifikalı ürünlerin satın alımlarını, satışlarını ve işlenmesini bildirmek Rainforest Alliance sertifikasyon standardının bir gerekliliğidir.

Tüketiciler, markalar, diğer STK'lar ve tüketici haklarını savunma grupları dahil olmak üzere paydaşlarımız, Rainforest Alliance Sertifikalı içerik beyanlarını nasıl güvence altına aldığımızı göstermemiz konusundaki mücadeleyi devamlı olarak körükliyorlar. İzlenebilirlik, Rainforest Alliance damgası taşıyan bütün ürünlerin Rainforest Alliance Sertifikalı kaynaklardan geldiği beyanımızın arkasında durmamıza yardımcı oluyor. Dolayısıyla, tüketiciler ve şirketler bir ürünü Rainforest Alliance Sertifikalı bir arazi sertifikası sahibine kadar geriye dönük olarak takip edebilmektedirler. Bu süreç, Rainforest Alliance damgasının güvenilirliğini korumamıza yardımcı olur.

Bu verileri Rainforest Alliance'da merkezi olarak toplamak, menşe konumdan nihai dağıtıma kadar bütün tedarik zinciri boyunca görünürlüğe sahip olmamızı sağlar ve böylece Rainforest Alliance damgasının güvenilirliği garanti altına alınır.

Şirketler ayrıca tedarik zincirlerini daha şeffaf hale getirebileceği, olası zayıf noktaları belirleyebileceği ve daha fazla geliştirmek amaçlı çalışmalarına yardımcı olabileceği için izlenebilirlikten yararlanabilir. Ve üreticiler, arazi gelişimini izleyebilirken aynı zamanda yeni pazarlara erişim sağlayabilirler.

1.C BİLDİRİMLERİN SIKLIĞI

İşlemler, işlemin gerçekleştiği takvim yılının çeyreğinin (Ocak - Mart, Nisan - Haziran, Temmuz - Eylül, Ekim - Aralık) bitiminden itibaren 2 hafta içinde izlenebilirlik platformunda bildirilmelidir. Kullanılabilir miktarlara ve açık işlemlere dair daha iyi ve daha net bir genel bakışı korumak için işlemlerinizi mümkün olduğunca erken güncellemenizi ve duyurmanızı öneririz.

İşlemleri gerçekleştirmek çok önemlidir, böylece alıcı MultiTrace'de kendi işleme/ticaret faaliyetleri için satın alınan miktarlara erişebilir.

İzlenebilirlik sisteminin kullanımı denetiminiz sırasında kontrol edilir ve doğru yapıldığında uygunsuzlukları önler.



2. İZLENEBİLİRLİK SİSTEMİNE GİRİŞ

MultiTrace, Rainforest Alliance Sertifikasyon Platformu'nda (RACP) bulunur.

2.A OTURUM AÇMA

Portala https://portal.ra.org/RA_Certification_Theme/Login üzerinden bağlanabilirsiniz ve portala girdiğinizde aşağıdaki oturum açma sayfasını göreceksiniz.

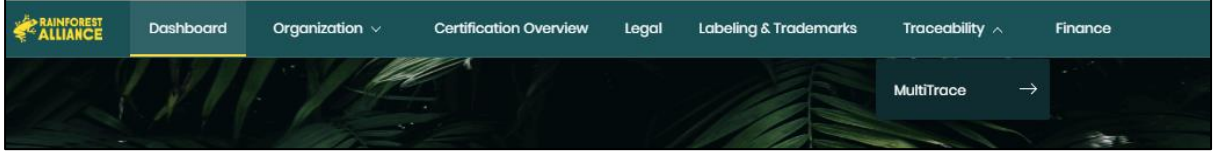
Kullanıcı adınızı girin. Şifrenizi unutursanız lütfen şifre sıfırlama talebinde bulunmak için oturum açma sayfasındaki “forgot password” (şifremi unuttum) butonuna tıklayın. Yeni şifre almada ya da sisteme erişimde sorun yaşıyorsanız lütfen customersuccess@ra.org adresine bir e-posta gönderin.

Not: Birleşme öncesi Rainforest Alliance veya UTZ hesabınıza erişmeye çalışıyorsanız portala <https://portal.ra.org/portal/> üzerinden bağlanabilirsiniz. Kullanıcı adları ve şifreler farklı portallar arasında farklılık gösterebilir.



2.B İZLENEBİLİRLİĞE ERİŞİM

Hesabınıza başarıyla giriş yaptıktan ve bu hesap için aktif bir lisansa sahip olduğunuzda, üst çubukta "İzlenebilirlik" seçeneğini göreceksiniz. Bu seçeneği seçebilirsiniz ve MultiTrace modülü yeni bir sekmede açılacaktır.



2.C KULLANICI ROLLERİ

Kullanıcı rolleri, MultiTrace içinde farklı kullanıcıların sahip olduğu izinleri yönetmenize imkan verir.

2.C.1 Kullanıcı Ekleme

Yalnızca idareci kullanıcılar, profillerinde yer alan Organization (Kuruluş) sekmesindeki "User" (Kullanıcı) ögesine tıklayarak yeni kullanıcı ekleyebilir. Bilgilerini girerek ve bir kullanıcı adı oluşturarak kişiyi ekleyebilirsiniz. Yeni kullanıcı oturum açtıktan sonra şifresini değiştirebilir.

Not: Özel ve hatırlaması kolay olduğundan, lütfen yeni kullanıcının e-posta adresini kullanıcı adı olarak kullanın.

2.C.2 Kullanıcı Silme

Yalnızca idareci kullanıcılar, profillerinde yer alan Organization (Kuruluş) sekmesindeki "User" (Kullanıcı) ögesine tıklayarak bir kullanıcıyı sistemden kaldırabilirler. Bir kullanıcıyı RACP'den kaldırmak için isme tıklayın ve kenar çubuğu formundaki "Sil" butonunu kullanarak kararınızı onaylayın.

2.C.3 Kullanıcı Güncelleme

Yalnızca idareci kullanıcılar, profillerinde yer alan Organization (Kuruluş) sekmesindeki "User" (Kullanıcı) ögesine tıklayarak bir kullanıcının rolünü güncelleyebilirler. İstediğiniz kullanıcıya tıklayarak kişiyi güncelleyebilirsiniz. Sağ tarafta, Yönetici ve Finans gibi farklı kullanıcı ayarları seçebileceğiniz bir kenar çubuğu açılacaktır.

3. TANIMLAR

3.A İZLENEBİLİRLİK SEVİYELERİ

Daha fazla bilgi için bu [videoyu](#) izleyin.

3.A.1 Korunmuş Kimlik (IP)

Bu, Rainforest Alliance Sertifikalı bir içerik veya ürünü bir arazi sertifika sahibine kadar geriye doğru izlemeye yönelik izlenebilirlik seçeneğidir. Bu, en katı izlenebilirlik türüdür. Sertifikalı içerik veya ürünle sertifikasız içerik veya ürün ve sertifikalı içerik veya farklı kaynaklardan gelen ürün karıştırılmaz. Sertifikalı bir ürün farklı sertifikalı kaynaklardan/arazilerden geliyor, ancak tedarik zinciri boyunca kimliği korunuyorsa Karışık Korunmuş Kimlik (Mixed IP) alt türü uygulanabilir.



3.A.2 Ayrım (SG)

Bu, sertifikalı ürünün hem fiziksel olarak hem de dokümantasyon açısından sertifikasız üründen ayrı tutulduğu bir izlenebilirlik seçeneğidir. Bu ayrım; tedarik zincirinin bütün alma, işleme, ambalajlama, depolama ve nakliye aşamalarında gerçekleşir. Sertifikasız ürünle sertifikalı ürün karıştırılmaz. Dolayısıyla, farklı menşe ülkeler dahil olmak üzere, farklı sertifikalı kaynaklardan/arazi sertifika sahiplerinden de gelse ürün içeriğinin bütünü sertifikalandırılır.

3.A.3 Kütle Denkliği (MB)

Bu, bir sertifika sahibinin, eşdeğer miktarın Rainforest Alliance Sertifikalı olarak tedarik edilmesi durumunda, Rainforest Alliance Sertifikalı olarak sertifikalandırılmamış bir ürünü beyan etmesine olanak tanıyan idari izlenebilirlik seçeneğidir.

3.B MİKTAR TÜRLERİ

3.B.1 Sertifikalı Miktar

Hasat tahminine dayalı olarak, bir arazi sertifika sahibine sertifikasyon sürecinde atanan miktar

3.B.2 Sertifikalı Ürün

Sertifikalı Miktar sistemde arazi sertifika sahibi tarafından başka bir alt ürüne dönüştürüldüğünde miktar tanımı (örneğin, sertifikalı miktar yaş çayın işlenmiş çaya dönüşümünü gerçekleştiren bir çay arazisi)

3.B.3 Stok

Sistemde başka bir sertifika sahibinden satın alınan miktar

3.C DİĞER KOŞULLAR

3.C.1 Pozisyon

Bir alt ürünün Rainforest Alliance Sertifikalı miktarı, çeşidi, sınıflandırması ve izlenebilirlik seviyesi. Bir ürünün tahmini miktarı sertifikalandırıldığında, bir lisansa eklendiğinde ve işlem, karıştırma, dönüşüm veya düşürme dahil her faaliyeti takiben bir pozisyon oluşturulur.

3.C.2 Referans

Tedarikçi ve müşteri arasındaki ticarete kullanılan tanımlayıcı bir numara. Satın alma emri numaraları, konteyner numaraları, sözleşme numaraları referans örnekleri arasında gösterilebilir.

3.C.3 Ürün

Sertifikalandırılmış ürün

3.C.4 Alt Ürün

Sistemde dönüşüm yapıldığında elde edilen ürün (örneğin, yeşil kahvenin kavrulması sonucunda elde edilen alt ürün kavrulmuş kahvedir)

3.C.5 Çeşit

Farklı bir ürün türü

3.C.6 Sınıflandırma

Bir ürünün kalitesine dair özel bir tanım (örneğin Arabica kahvesi)

3.C.7 Ölçü Birimi (UoM)

UoM, ölçü biriminin kısaltmasıdır.

4. GENEL BAKIŞ

Daha fazla bilgi için bu [videoyu](#) izleyin.



4.A POZİSYON GENEL BAKIŞ

Bu, sistemdeki ana genel bakıştır. Sistemde işlem yapmak, dönüşüm yapmak veya karıştırmak için sahip olduğunuz ürünleri gösterir. Genel bakışta yer alan her satır bir stok pozisyonunu temsil eder. Halen kullanıma açık olan farklı stok pozisyonlarını aramak için filtreleri kullanabilirsiniz.

Overview

Trade

Stock Management

All positions owned and positions not owned on your site(s)

Owner

Commodity

Location

Position Type

Variety

Classification

Subproduct

Traceability Level

Reference

Search

Reset

Single Ingredient

Multi Ingredient

Owner	Location	Selling Mark	PositionType	Variety	Classification	Subproduct	TL	Reference	Origin Information	Total	Available	UoM
Multi Crop US Importer and ...	N/A		Stock	Not Applicable		Dried Cocoa Beans-Cocoa	IP		Multi Crop Farm Kenya	200.00	200.00	KG
Multi Crop US Importer and ...	N/A		Stock	Not Applicable		Dried herbs and spices-Hibiscus	IP	Hibiscus1	Multi Crop Farm Ecuador	1,750.00	1,750.00	KG
Multi Crop US Importer and ...	N/A		Stock	Not Applicable		Dried herbs and spices-Mint	IP	Mint 1	Multi Crop Farm Ecuador	750.00	750.00	KG

3 records

Total: 2700 KG Available: 2700 KG

4.B TİCARET GENEL BAKIŞ

Bu genel bakış, sistemde gerçekleştirilen bütün ticari işlemleri, kullanma, kaldırma ve geri alma işlemlerini gösterir. Gerçekleştirilen farklı faaliyetleri aramak için filtreleri kullanabilirsiniz. Ayrıca, her veri satırı hakkında daha fazla detay sunan bir Excel dosyası da indirebilirsiniz.

Overview

Trade

Stock Management

Activity ID

From

To

Activity Date from

to

Commodity

Seller Reference

Buyer Reference

Report Date from

to

Sub Product Code

Reporter

Type

Product Name

☒ Confirmed ☒ To Be Confirmed ☒ Rejected ☒ Withdrawn ☒ Reversal Requested ☒ Reversed ☒ Reversal Rejected ☐ All

Search

Reset

Upload Transactions

Download excel

Download csv

ID	Activity	Status	From	To	Reported By	Subproduct / Product Name	TL	Volume	UoM	Reported on	PDF
<div>Withdraw</div> <div>Update</div> <div>494128</div>	Sell	To Be Confirmed	Multi Crop US Importer and Processor	Multi Crop European Retailer Multi 1	Multi Crop US Importer and Processor	Herbal Tea Mix	NA	1,000.00	KG	2022-09-07	
<div>Reverse</div> <div>494127</div>	Sell	Confirmed	Multi Crop Farm Ecuador	Multi Crop US Importer and Processor Hibiscus1	Multi Crop Farm Ecuador	Dried herbs and spices-Hibiscus	IP	2,000.00	KG	2022-09-07	

4.C STOK YÖNETİMİ GENEL BAKIŞ

Bu genel bakış, sistemde gerçekleştirilen bütün dönüşüm, karıştırma, kaldırma ve çoklu girdi kullanılarak yapılan imalat işlemlerini gösterir. Halen kullanıma açık olan farklı stok pozisyonlarını aramak için filtreleri kullanabilirsiniz.



Overview

Trade

Stock Management

Activity ID

Input subproduct

Output subproduct

Activity Date from

to

Commodity

Activity

Reference

Report Date from

to

Output Multi Ingredient

Search

Reset

[Download stock excel](#)
[Download stock csv](#)

	ID	Reported On	Transaction Date	Activity	Output Product(s)	Output Variety	Reference	Output Volume(s)	UoM	Status
Reverse	44886	2022-09-07	2022-09-07	Mixing		Black Tea - CTC	Blend	1,000.00	KG	Confirmed
Reverse	53762	2022-09-07	2022-09-07	Processing inc Manufacturing	Soluble Coffee	Arabica	Scenario 2 - Test	390.00	KG	Confirmed
Reverse	53715	2022-09-06	2022-09-06	Downgrade	Dried Cocoa Beans	Not Applicable		100.00	KG	Confirmed
Reverse	684	2022-09-05	2022-09-01	Manufacture	Chocolate product line		product line	100.00	KG	Confirmed

5. KONTROL PANELİ - TİCARET ORTAKLARINI DÜZENLEME

Multi Crop European Importer and Processor - RA_00013222207

Dashboard

Trade & Stock

Actions

- Maintain Trade Partners
- Commodity Settings

Diğer hesapları (tedarikçiler ve/veya müşteriler) güvenilir ve/veya yetkilendirilmiş olarak beyan edebilirsiniz. Hesaplar Trusted (Güvenilir) olarak belirlendiğinde, bu "güvenilir ortaklar" tarafından bildirilen tüm işlemler otomatik olarak onaylanacaktır (bkz. Bölüm 7.A).

MultiTrace'de bu faaliyeti gerçekleştirmek için bu [videoyu](#) izleyin.

Hesapların "Yetkilendirilmiş" olarak belirtildiği ve satıcının konumunda miktarları bulundurduğu durumlarda alıcı, ürün sahibinin (satıcının) stok pozisyonlarından Satın Alma işlemi gerçekleştirebilecektir. Bu, Satın Alma işlevi kullanılarak yapılabilir (bkz. Bölüm 6.B). Ticaret ortaklarınızı yönetmek için lütfen Kontrol Panelinizdeki Actions (İşlemler) altındaki Maintain Trade Partners (Ticaret Ortaklarını Düzenle) bölümüne girin. Listenize bir ticaret ortağı eklemek için sağ üstte yer alan Add (Ekle) butonuna tıklayın. Trusted (güvenilir) ve/veya mandated (yetkilendirilmiş) seçimini yapın. Seçiminiz eklenen ticaret ortağına sizin seçimine bağlı olarak adınıza işlem yapma ve stok faaliyetleri gerçekleştirme izni verecektir.



Maintain Trade Partners

Trade Partners

Add

SearchReset

Name	Country	Commodity	Trusted	Mandated	
India Tea Producer 1	India	Tea	<input checked="" type="checkbox"/>	<input type="checkbox"/>	remove
TEA_farm001	India	Tea	<input checked="" type="checkbox"/>	<input checked="" type="checkbox"/>	remove

MultiTrace'de bu faaliyeti gerçekleştirmek için bu [videoyu](#) izleyin.

6. TİCARET BİLDİR

6.A SATIŞ

Satış; bir veya birden fazla fiziksel teslimatı temsil eden, stok pozisyonunuzdan bir alıcıya gerçekleşen miktar satın alma işlemini bildirmenizi sağlar.

Dashboard

Trade & Stock

Report Trade

Sell

Purchase

Report Multi Ingredient

Report Manufacturing

Maintain Multi Ingredient

Report Position

Conversion

Redeem Volume

Remove Volume

Delivery

Receipt

Mix

Downgrade

İşlemdaki bilgiler (miktar, kalite, vs.) fiziksel alım-satım işlemine/işlemlerine eşlik eden dokümantasyonda gösterilen bilgilerle aynı olmalıdır. Bir ticari satış işlemi yaptığınızda, Trade (Ticaret) sekmenizde bir kayıt olarak görünecek bir ticari işlem kimliği oluşturulur.

Satış (Sell) butonu üzerinden ticari bir işlemi işlemek için, Report New Trade (Yeni Ticari İşlem Bildir) formundaki bütün zorunlu alanları (kırmızı yıldızla işaretlenmiş olanlar) doldurmanız gerekir:



Report new trade

Trade <input checked="" type="radio"/> Single Ingredient <input type="radio"/> Multi Ingredient Commodity * Coffee Change of responsibility date * 2023-04-12 <small>This date is the date of change of ownership and therefore also the change of responsibility</small>	Position From Owner Multi Crop European Importer and Processor From Position Stock, Arabica, Roasted Coffee, Segregation, Ecuador, 17640 KG Origin Information: Ecuador Traceability level: Segregation Volume (in) * KG 1000
Seller Reference Contract Number	Other schemes Other certification schemes? Others
Buyer Buyer * Multi Crop European Importer and Processor 2 Membercode * RA_00015882209 Name Multi Crop European Importer and Processor 2 Reference * Reference ABC Contract Number	Attachments Drag and drop files here Add Files
Transport Transport type Consignment No. (GSCN) Bill of Lading (BL) Shipping date YYYY-MM-DD	Comment Max. 400 characters (incl. space)

Cancel Submit

MultiTrace'de bu faaliyeti gerçekleştirmek için bu [videoyu](#) izleyin.

Not: Alıcı Referans alanı, işlemler için Pozisyon Genel Bakış bölümünde alıcının pozisyonlarını belirlemek için kullanılacaktır. Bu referans numarası, faaliyetler için miktarları seçerken bu pozisyonları kullanan sonraki açılır menülerde yer alacaktır. Bu alanı alıcı ile anlaşarak doldurmanız önemlidir.

6.B SATIN ALMA

Bir şirket sistemde bir Yetkilendirilmiş Ticari Ortak ilişkisi oluşturduğunda (bkz. Bölüm 5), satın alma işlevini kullanabilir. İşlev, satış ekranıyla aynı şekilde çalışır ve bilgilerin aynı şekilde doldurulması gerekir.

Dashboard Trade & Stock

Report Trade **Sell Purchase** Report Multi Ingredient Report Manufacturing Maintain Multi Ingredient

Report Position Conversion Redeem Volume Remove Volume Delivery Receipt Mix Downgrade

MultiTrace'de bu faaliyeti gerçekleştirmek için bu [videoyu](#) izleyin.



6.C SÜRDÜRÜLEBİLİRLİK FARKI (SD), SÜRDÜRÜLEBİLİRLİK YATIRIMI (SI) VE PRIMLER

Sertifikalı Miktar veya Sertifikalı Üründen oluşturulan bütün ticari işlemler için SD/SI ve Prim alanları görüntülenecektir. Söz konusu ürün için SD ve SI veya Prim gereklilikleri gerekiyorsa, alanları standarda göre gereken şekilde doldurun (bkz. [Ek Bölüm 3 - Gelir ve Ortak Sorumluluk](#)). Söz konusu dönemde söz konusu ürün için herhangi bir gereklilik yoksa "Not Required" (Gerekli Değil) ögesini seçerek görüntülenen açılır menüden bir gerekçe seçin.

Position			
From Owner	Multi Crop Farm Ecuador		
From Position	Certified Volume, Not Applicable, Dried Cocoa Beans, Identity Preserved, Ecuado...		
Origin Information:	Multi Crop Farm Ecuador / RA_00012512206 / Ecuador, 9977850, KG		
Traceability level:	Identity Preserved		
Volume (in)	KG 2000		
<input checked="" type="radio"/> SD/SI <input type="radio"/> Premium <input type="radio"/> Not Required			
SD Agreed (USD/MT)	40	Total (USD)	80
SI Agreed (USD/MT)	30	Total (USD)	60
<small>SD Agreed = Amount agreed in contracts/ commitments between farm CH and first buyer SI Agreed = Amount agreed in contracts/ commitments between farm CH and first buyer</small>			

MultiTrace'de bu faaliyeti gerçekleştirmek için bu [videoyu](#) izleyin.

7. İŞLEMLERİN ONAYLANMASI

MultiTrace'de bu faaliyeti gerçekleştirmek için bu [videoyu](#) izleyin.

7.A ONAYLAMA

Varsayılan olarak, hesabınıza gerçekleştirilen bütün işlemler onaylanmalıdır. Bir işlemi onaylamak için Ticaret Genel Bakış ögesine tıklayın. İşlem Kimlik Numarasına veya Onayla butonuna tıklayarak onaylamak istediğiniz işlemi seçin.

Confirm	Reject	494104	Sell	To Be Confirmed	Multi Crop Exporter and Processor Ecuador Test ReferenceL1	Multi Crop European Importer and Processor	Multi Crop Exporter and Processor Ecuador	Cocoa Liquor- Cocoa	IP	50.00	KG	2022-09-07
---------	--------	--------	------	-----------------	--	--	---	---------------------	----	-------	----	------------

Buradan ayrıntılara gidebilirsiniz. Bu noktada işlemin Alıcı bölümündeki referans alanını güncelleyebilirsiniz. Başka hiçbir detayı güncelleme mümkün olmayacaktır. İncelemenizi tamamladıktan sonra ve bütün bilgilerin doğru olması halinde, ekranın alt kısmındaki Onayla butonuna tıklayın.

Onaylamayı atlamak için tedarikçinizi Güvenilir Ticaret Ortağı olarak eklemeniz gerekecektir (bkz. Bölüm 5).



7.B GERİ ALMA

İşlem hatalı yapılmışsa ve henüz alıcı tarafından onaylanmadıysa Withdraw (Geri Al) ögesini seçerek işlemi geri alabilirsiniz. Buradan işleme gidebilirsiniz. İncelemenizi tamamladıktan sonra, ekranın alt kısmındaki Withdraw (Geri Al) butonuna tıklayın.

Withdraw	Update	493278	Sell	To Be Confirmed	Multi Crop European Importer and Processor	Multi Crop European Retailer	Multi Crop European Importer and Processor	Cocoa Powder-Cocoa	MB	20.00	KG	2022-08-05
----------	--------	--------	------	-----------------	--	------------------------------	--	--------------------	----	-------	----	------------

7.C GÜNCELLEME

Bir işlemi onaylamadan önce, siz veya alıcınız tarafından ayrıntıların değiştirilmesi talep edilirse Update (Güncelle) ögesini seçerek ayrıntıları güncelleyebilirsiniz. Buradan işleme gidebilirsiniz. Bu noktada, işlemdeki herhangi bir alanı güncelleyebilirsiniz. İncelemenizi tamamladıktan sonra, ekranın alt kısmındaki Submit (Gönder) butonuna tıklayın.

Withdraw	Update	493278	Sell	To Be Confirmed	Multi Crop European Importer and Processor	Multi Crop European Retailer	Multi Crop European Importer and Processor	Cocoa Powder-Cocoa	MB	20.00	KG	2022-08-05
----------	--------	--------	------	-----------------	--	------------------------------	--	--------------------	----	-------	----	------------

7.D REDDETME

Bir tedarikçi tarafından size beyan edilen bir işlem hatalı yapılmışsa işlemi reddedebilirsiniz. Buradan işleme gidebilirsiniz. Bu noktada, işlemi reddetmek için bir gerekçe belirtebilirsiniz. İncelemenizi tamamladıktan sonra, ekranın alt kısmındaki Reject (Reddet) butonuna tıklayın.

Confirm	Reject	493501	Sell	To Be Confirmed	Multi Crop Exporter and Processor Kenya	Multi Crop European Importer and Processor	Multi Crop Exporter and Processor Kenya	Green Coffee-Coffee	IP	200.00	KG	2022-08-10
---------	--------	--------	------	-----------------	---	--	---	---------------------	----	--------	----	------------

7.E İŞLEMLERİN PDF'LERİ

Bir müşteriyle paylaşmak için işlemin bir kopyasına ihtiyacınız varsa Ticaret Genel Bakış'ta işlemi arayarak ve ekranın en sağındaki simgeye tıklayarak onaylanmış işlemin bir kopyasını indirebilirsiniz:

Reverse	494145	Sell	Confirmed	Multi Crop Exporter and Processor Kenya	Multi Crop European Importer and Processor HELLOMAGGIE	Multi Crop Exporter and Processor Kenya	Green Coffee-Coffee	IP	1,000.00	KG	2022-09-12	
---------	--------	------	-----------	---	--	---	---------------------	----	----------	----	------------	--

8. DÖNÜŞÜM

Dönüşüm özelliği sayesinde işleme faaliyetlerinizi yansıtabilirsiniz ve ürünü bir alt ürüne dönüştürebilirsiniz. Bir dönüşüm gerçekleştirmek için, kullandığınız ham madde miktar girdi ve çıktı miktarını veya girdi ile çıktı arasındaki dönüşüm oranını bilmeniz gerekir.

Dashboard						Trade & Stock	
Report Trade	Sell	Purchase	Report Multi Ingredient	Report Manufacturing	Maintain Multi Ingredient		
Report Position	Conversion	Redeem Volume	Remove Volume	Delivery	Receipt	Mix	Downgrade

Dönüşüm yalnızca fiziksel işleme yönünde (ileriye doğru) yapılabilir. Sistem, lisansınızda listelenen faaliyetlere bağlı olarak size farklı Dönüşümleri gerçekleştirme imkanı verecektir (örneğin imalat dahil işleme, çoğu dönüşüme olanak sağlar).



Report new Conversion

Commodity

Commodity *

Banana

Activity Date *

2023-04-01

Input SubProduct

Fresh fruit - Banana

Output SubProduct

Puree (NFC)

Position

Owner

Multi Crop European Importer and Processor

Convert from Position

Stock, Not Applicable, Fresh fruit - Banana, Identity Preserved, Ecuador, 900, Box

Origin Information:

Ecuador

Output to Traceability level:

Segregation

Reference *

Conversion ABC

Input Volume (in KG) *

10000

Output Volume (in KG) *

5000

Conversion Rate *

0.5

MultiTrace'de bu faaliyeti gerçekleştirmek için bu [videoyu](#) izleyin.

9. KARIŞTIRMA

Karıştırma faaliyeti, işlemlerin gerçeğe uygun olarak bildirilebilmesi için birden fazla pozisyonlardan gelen miktarları yeni bir pozisyona karıştırmak için kullanılır. Bu, izlenebilirliğin güvenilirliğini artırır.

Dashboard

Trade & Stock

Report Trade

Sell

Purchase

Report Multi Ingredient

Report Manufacturing

Maintain Multi Ingredient

Report Position

Conversion

Redeem Volume

Remove Volume

Delivery

Receipt

Mix

Downgrade

MultiTrace'de bu faaliyeti gerçekleştirmek için bu [videoyu](#) izleyin.

Örnek:

Menşe Karıştırma (Karışık Korunmuş Kimlik Oluşturma)

Menşe Sertifika Sahibi için farklı değerlere sahip bir veya daha fazla Korunmuş Kimlik pozisyonu seçin.

Örneğin:

Girdi Pozisyonu 1 = Sertifika Sahibi Menşe A,

Girdi Pozisyonu 2 = Sertifika Sahibi Menşe B

Çıktı Pozisyonu = Sertifika Sahibi Menşe A ve Sertifika Sahibi Menşe B ile Karıştır

Karıştırma geri alınamaz (mevcut fiziksel durumunda) ancak karıştırma işlemi gerçekleştiren sertifika sahibi tarafından geri alınabilir. Bu yalnızca karışım ileriye doğru satılmamışsa mümkün olabilir.

Farklı izlenebilirlik seviyelerindeki stok pozisyonları karıştırıldığında, en düşük izlenebilirlik seviyesi varsayılan olmalıdır. Örneğin, hem Korunmuş Kimlik hem de Ayrım karışımın bileşenleriyse



sonuçta elde edilen yeni pozisyon Ayrım olacaktır. Hem Ayrım hem de Kütle Denklığı karışımın bileşenleriyse sonuçta elde edilen yeni pozisyon Kütle Denklığı olacaktır.

Karıştırma konusunda kakaoya özel kılavuz bilgiler için lütfen Bölüm 18'e bakın.

Karıştırma konusunda çaya özel kılavuz bilgiler için lütfen Bölüm 19'e bakın.

Karıştırma konusunda aromatik bitkiler ve baharatlara özel kılavuz bilgiler için lütfen Bölüm 20'e bakın.

10. DÜŞÜRME

Düşürme seçeneği, herhangi bir stokun İzlenebilirlik seviyesini aşağıya indirmenize olanak tanır. Sertifika Sahipleri, Genel Bakış bölümündeki mevcut pozisyonların İzlenebilirlik Seviyesini düşürebilir.

Dashboard

Trade & Stock

Report Trade

Sell

Purchase

Report Multi Ingredient

Report Manufacturing

Maintain Multi Ingredient

Report Position

Conversion

Redeem Volume

Remove Volume

Delivery

Receipt

Mix

Downgrade

Report new Downgrade

Commodity

Commodity *

Cocoa

Activity Date *

2022-09-20

Position

Owner

Multi Crop European Importer and Processor

Downgrade from Position:

Stock, Not Applicable, Cocoa Butter, Identity Preserved, Multi Ingredient Cocoa, Ecuador, 478.10 KG

Origin Information:

Ecuador

Output to Traceability level:

Segregation

Segregation

Mass Balance

Reference

Input Volume (in KG) *

478.10

MultiTrace'de bu faaliyeti gerçekleştirmek için bu [videoyu](#) izleyin.

Örnek: Korunmuş Kimlik türünü sadece Ayrım ve Kütle Denklığı türüne düşürebilirsiniz (Aynı şekilde Ayrım türü sadece Kütle Denklığı türüne düşürülebilir).

11. KULLANMA

Kullan işlemi, Rainforest Alliance Sertifikalı ürünler için çevrimiçi izlenebilirlik sisteminin sonunu belirtir. Şirketler, sertifikalı ürün ambalajlandığında ve sertifikalı olarak etiketlendiğinde, bütün Rainforest Alliance Sertifikalı miktarlar için "Kullan" stok faaliyeti bildirmelidir.



Dashboard

Trade & Stock

Report Trade

Sell

Purchase

Report Multi Ingredient

Report Manufacturing

Maintain Multi Ingredient

Report Position

Conversion

Redeem Volume

Remove Volume

Delivery

Receipt

Mix

Downgrade

Commodity

Commodity *
Coffee

Activity date *
2023-04-11

Redeem

Reason/Reference *
Q1 Redeemed Volumes ABC

Comment
Max. 250 characters (incl. space)

Attachments
Drag and drop files here
Add Files

Position

Redeem from Owner
Multi Crop European Importer and Processor

Redeem from Position
Stock, Arabica, Soluble Coffee, Identity Preserved, Ecuador, 2400 KG

Origin Information:
/ Ecuador, 2400, KG

Traceability level:
Identity Preserved

Volume (in KG) *
2400

Participation Royalty / Program Fee
Participation Royalty /
Program Fee
Not applicable

Cancel

Submit

MultiTrace'de bu faaliyeti gerçekleştirmek için bu [videoyu](#) izleyin.

Marka sahibi bir perakendeci veya İşletme Dışı markaysa ve izlenebilirlik bildirmeyi seçmişse sertifikalı ürünün satış işlemi düzenlenir.

Not: Kullan, an itibarıyla çok girdili ürünler için bir seçenek veya gereklilik değildir (bkz. Bölüm 15.E).

12. KALDIRMA

Aşağıdaki durumlarda miktarlar izlenebilirlik sisteminden kaldırılmalıdır:

- Ürünler bozulmuşsa (küf, haşere, yangın vb. nedenlerle) kullanılamazsa
- Ürünler Rainforest Alliance haricinde bir sertifikasyon programı kapsamında veya konvansiyonel olarak satılırsa

Kütle denkliği izlenebilirlik türü söz konusuysa, sertifikalı miktarın akabinde fiziki satış konvansiyonel olarak yapılabilir ve ilgili kütle denkliği kredileri korunabilir.



Dashboard

Trade & Stock

Report Trade

Sell

Purchase

Report Multi Ingredient

Report Manufacturing

Maintain Multi Ingredient

Report Position

Conversion

Redeem Volume

Remove Volume

Delivery

Receipt

Mix

Downgrade

Remove Volume

Commodity

Commodity *

Tea

Activity date *

2022-09-04

Remove

Reason *

Sold As Conventional

Comment

Max. 250 characters (incl. space)

Position

Remove from Owner

Multi Crop European Importer and Processor

Remove from Position

Stock, Black Tea - CTC, Made Tea, MixedIP, Blend, 1000.00 KG

Origin Information:

Ecuador, Kenya

Volume (in KG) *

1000

MultiTrace'de bu faaliyeti gerçekleştirmek için bu [videoyu](#) izleyin.

Not: Kaldırma, an itibarıyla çoklu girdili ürünler için bir seçenek veya gereklilik değildir (bkz. Bölüm 15.E).

13. GERİ ALMA

Sistemde tamamlanmış herhangi bir faaliyet (sat, satın al, kullan, kaldır, karıştır, dönüştür, üret) sistemde işlenmemiş veya ileriye dönük olarak satılmamışsa geri alınabilir. Bu faaliyetleri geri almak için, geri almak istediğiniz faaliyette Geri Al seçeneğini kullanmanız gerekecektir. Geri alınması gereken işlemler için, geri alma işleminin tedarikçi tarafından onaylanması gerekecektir.

Ticari işlemler, kullanma ve kaldırma işlemleri için geri al butonunun konumu için Ticari İşlemler genel bakış sekmesine gidin ve geri almak istediğiniz işleme ait işlem numarasını bulun:



Overview

Trade

Stock Management

Activity ID

From

To

Activity Date from

to

Commodity

Seller Reference

Buyer Reference

Report Date from

to

Sub Product Code

Reporter

Type

Product Name

☒ Confirmed

☒ To Be Confirmed

☒ Rejected

☒ Withdrawn

☒ Reversal Requested

☒ Reversed

☒ Reversal Rejected

☐ All

Search

Reset

Upload Transactions

Download excel

Download csv

Not: Sistemde bir Kaldırma işlemini geri almak için, kaldırma ekranında destekleyici dokümantasyon olarak bir ek eklemeniz gerekecektir.

14. MİKTARLARIN TOPLANMASI

İzlenebilirlik sisteminde, sistemde işlem, dönüşüm veya karışım yaparken varsayılan olarak bütün miktarlar ayrı olacaktır.

Not: Bazı kakao ürünleri için istisnai bir durum vardır. Bkz. Bölüm 18:

14.A ÜRÜN AYARLARI - TOPLU POZİSYONLAR

Kontrol Paneli sekmesinde ve Ürün Ayarları ögesini seçerek her ürün için belirli ayarları düzenleyebilirsiniz:

Dashboard

Trade & Stock

Actions

- Maintain Trade Partners
- Commodity Settings

Ürün Ayarları bölümünde, "Toplu Pozisyonlar" ögesi kullanıcıların benzer özelliklere sahip tüm ticari işlemlerini bir işlemin onaylanmasıyla birlikte (ürün, alt ürün, çeşit vb.) tek bir stok pozisyonunda birleştirmesine olanak tanır. Bu ayar, izlenebilirlik sisteminin yönetimini kolaylaştırmak için kullanılabilir. Bu seçenekle ayrıca, pozisyonlar için Ticaret ve Stok Genel Bakışından referansları kaldırılır.



Please select below if you want to aggregate volumes in your trade and stock overview. If you check the box, your product volumes will aggregate based on the traceability level (IP = Identity Preserved, MI = Mixed Identity Preserved, SG = Segregated, MB = Mass Balance). If you do not check the box, each transaction you receive will be showing in a separate stock position in your Trade & Stock overview. This setting is valid per commodity for your organizations' account, from the moment the option is selected and cannot be retroactively applied.

Aggregate Positions				
	IP	MI	SG	MB
Coffee	<input checked="" type="checkbox"/>	<input type="checkbox"/>	<input type="checkbox"/>	<input type="checkbox"/>

MultiTrace'de bu faaliyeti gerçekleştirmek için bu [videoyu](#) izleyin.

15. ÇOKLU GİRDİ İZLENEBİLİRLİĞİ

Çoklu girdili ürünler, bir veya daha fazla sertifikalı girdi içeren ürünlerdir. Kuvertür çikolata, hazır çaylar, bitki çayı karışımları veya çikolatalı findeks ezmesi gibi yarı mamul veya nihai ürünler bu gibi ürünlere örnek olarak gösterilebilir.

15.A ÇOKLU GİRDİNİN DÜZENLENMESİ

Bir ürünü çoklu girdi bildiriminde kullanmak üzere düzenlemek için Çoklu Girdi Bildirimi bölümüne gitmeniz ve Çoklu Girdi Düzenle (Maintain Multi-Ingredient) ögesine tıklamanız gerekir.

Dashboard Trade & Stock

Report Trade Sell Purchase Report Multi Ingredient Report Manufacturing **Maintain Multi Ingredient**

Report Position Conversion Redeem Volume Remove Volume Delivery Receipt Mix Downgrade

Zorunlu alanları doldurun. Çoklu girdi bildirimini kullanmaya hazır olduğunuzda ve ayrıntılar doğru görüldüğünde Aktif kutucuğunu işaretleyin ve Gönder butonuna tıklayın.

Sizin ve müşterilerinizin, bildirim ihtiyaçları konusunda nasıl bir uzlaşmaya varmış olduğuna bağlı olarak, ürün oluşturma yolları mevcuttur.

MultiTrace'de bu faaliyeti gerçekleştirmek için bu [videoyu](#) izleyin.

15.A.1 Stok Tutma Birimi (SKU) Ürün Seviyesi

Bu, çoklu girdi izlenebilirliğinin en ayrıntılı seviyesidir. Bu örnek, bir ürünün nasıl oluşturulacağını göstermektedir:



Product Configuration

Product	
Name *	Jack's Peach Iced Tea
Type	Ready to drink
SKU	ABC45678
Barcode	
Unit *	Liter
Start Date *	2021-06-16
End Date	YYYY/MM/DD
Is Active	<input checked="" type="checkbox"/>

Cancel Submit

15.A.2 Ürün Türü Seviyesi

Hazır buzlu çay serisi ya da şekerleme ürünleri serisi, bu gibi bir ürün kategorisi örneği olarak gösterilebilir. Bu örnek, bir ürünün nasıl oluşturulacağını göstermektedir:

Product Configuration

Product	
Name *	Chocolate bar
Type	Semi-finished chocolate
SKU	
Barcode	
Unit *	Kilograms
Start Date *	2021-06-16
End Date	YYYY/MM/DD
Is Active	<input checked="" type="checkbox"/>

Cancel Submit

15.A.3 Toptan Satış Seviyesi

Bitki çayı karışımları veya çiçek demetleri gibi her dönemde (ay, çeyrek vb.) bir müşteriye sattığınız bütün farklı ürünler toptan satış örnekleri olabilir. Bu örnek, toptan satış seviyesindeki bir ürünün nasıl oluşturulacağını göstermektedir:

Product Configuration

Product	
Name *	Herbal Tea Mix
Type	
SKU	
Barcode	
Unit *	Kilograms
Start Date *	2021-09-01
End Date	YYYY/MM/DD
Is Active	<input checked="" type="checkbox"/>

Ürünü ekledikten sonra, Çoklu Girdiler için Ürün Genel Bakış'ta görebilirsiniz. İmalat Bildirimi işlemi üzerinden nihai Ürünü oluşturun.

15.B İMALAT BİLDİRİMİ

Çoklu girdi içeren ürünler yapılandırıldıktan sonra, "Report Manufacturing" (İmalat Bildir) öğesini seçin:

Dashboard Trade & Stock

Report Trade Sell Purchase Report Multi Ingredient **Report Manufacturing** Maintain Multi Ingredient

Report Position Conversion Redeem Volume Remove Volume Delivery Receipt Mix Downgrade



Gereken bütün zorunlu alanları doldurarak üretimi ana hatlarıyla açıklayın. Çoklu Girdi Düzenle (Maintain Multi-Ingredient) bölümünde yapılandırılan ürünler artık "Product" (Ürün) açılır menüsünde görünüyordur olmalıdır.

Pozisyon açılır menüsüne tıklayarak ve bir pozisyon seçerek, From Positions (Gelen Pozisyonlar) bölümüne en az bir pozisyon eklemeniz gerekir. Ürününüz birden fazla girdi içeriyorsa başka bir pozisyon seçebilirsiniz ve ek girdi seçebilirsiniz. İmalat Bildirimi, belirli bir ürün ve ilgili alt ürün/ürünler için ne kadar sertifikalı miktardan, ne kadar bir miktarla sonuçlanacağını, kullanılan bütün girdileri hesaba katarak gösterir.

Örneğin, bir çikolata kalıbı, kakao kitlesi ve kakao yağı ile oluşturulmuşsa ve başka sertifikasız girdiler (örneğin şeker) içeriyorsa eklemek istediğiniz girdilerde kullanılan sertifikalı kakao yağı ve kakao kitlesi miktarını belirtmeniz gerekir. Çıktı miktarı, nihai ürünün toplam çikolata miktarını (sertifikalı girdiler artı sertifikasız girdiler) yansıtacaktır. Aşağıdaki örnekte, 2000 kg'lık bir "Çikolata Kalıbı" ürünü oluşturmak için 200 kg sertifikalı kakao kitlesi ve 100 kg sertifikalı kakao yağı kullandık:

Report Manufacturing

Output-Product

Activity Date *
2022-09-07

Reference *
Reference 1

Product *
Chocolate Bar, -, Semi-finished chocolate

Output Volume * (KG)
2000

From Positions

Owner *
Multi Crop European Importer ...

Site *
Not applicable

Position
(Commodity, Location, Position Type, Variety, Classification, Sub Product, Traceability Level, Cou...)

Add Single Ingredient

Position:
Cocoa, Stock, Cocoa Butter, Mass Balance, 804.1, KG

Ecuador, Kenya...
804.1

Input volume(KG)
100

Participation Royalty / Program Fee:
Not applicable

Position:
Cocoa, Stock, Cocoa Liquor, Identity Preserved, Ecuador, 210, KG

Multi Crop Farm
Ecuador/RA_00012512206/Ecuador
210

Input volume(KG)
200

Participation Royalty / Program Fee:
Not applicable

Position
(Name, SKU, Available)

Add Multi Ingredient

Participation Royalty / Program Fee

Participation Royalty / Program Fee

Not applicable

Cancel

Submit

MultiTrace'de bu faaliyeti gerçekleştirmek için bu [videoyu](#) izleyin.

Not: Oluşturulan miktar, bir ürünün ne kadarının üretildiğini, zaman içindeki toplam miktar olarak gösterebilir. Yukarıdaki örnekte, üretim, ayrı birimi değil, bir aylık üretimi temsil edebilir.

15.C ÇOKLU GİRDİ STOĞUNA GENEL BAKIŞ

Çoklu girdi içeren ürünlerin alım satımları onaylandıktan veya imalat bildirimi yoluyla oluşturulduktan sonra Pozisyona Genel Bakış ekranı doldurulur (bkz. Bölüm 4.A). Pozisyonları görüntülemek için "Multi Ingredient" (Çoklu Girdi) seçeneğine tıklayın:



Overview Trade Stock Management

All positions owned and positions not owned on your site(s)

Name: TEST Type: - Reference: SKU:

Search Reset

Single Ingredient Multi Ingredient

Name	Type	SKU	Reference	Total	Available	Position Type
Chocolate Bar	Semi-finished chocolate		Reference 1	2,000.00	2,000.00	Stock
Chocolate product line	Product line		product line	100.00	100.00	Stock

15.D ÇOKLU GİRDİ İÇEREN BİR ÜRÜNÜN SATILMASI

Çoklu girdi içeren bir ürünün satılması, tek girdi içeren bir ürünün satışıyla aynı süreci takip eder (Bkz. Bölüm 6.A). Çoklu girdi içeren ürününüzü seçmek için Ticari İşlemler bölümündeki işlem ekranında Çoklu Girdi seçeneğini seçin:

Report new trade

Trade

☐ Single Ingredient ☒ Multi Ingredient

Commodity: -

Change of responsibility date * YYYY-MM-DD

This date is the date of change of ownership and therefore also the change of responsibility

MultiTrace'de bu faaliyeti gerçekleştirmek için bu [videoyu](#) izleyin.

15.D.1 Ayak İzini Gizleme

Çoklu girdi içeren ürünler hassas bilgiler içerebileceğinden, şirketler bunların ticaretini yaparken çoklu girdi içeren ürünlerin ayak izini gizleme seçeneğine sahiptir. Bunu yapmak için pozisyon bölümündeki Ayak İzini Gizle kutucuğunu işaretleyin:

Position

From Owner: Multi Crop European Importer and Processor

From Position: Chocolate Bar, Reference 1, 2000

Volume (in KG): 1000

Mask Footprint: ☒

Bu kutucuğu işaretlerken, arazi sertifika sahibi, ürün, alt ürün ve menşe ülke bilgiler alıcıdan gizlenecek, ancak toplam miktarlar ve ilgili SD ve SI rakamları görünecektir.



Commodity							
Product	Chocolate covered coffee beans						
New Location							
Traded Volume (KG)	20000						
Footprint							
Country	Commodity	Sub Product	Traceability Level	Total SD	Total SI	Equivalent Volume	Volume
				500(USD)	500(USD)	10000	8400 KG
				700(USD)	500(USD)	10000	8200 KG

15.E ÇOKLU GİRDİ İÇEREN BİR ÜRÜNÜN İTFASI VE KALDIRILMASI

Çoklu girdi içeren ürünleri kullanma veya kaldırma seçeneği sistemde mevcut değildir ve şu anda standartta gerekmez.

16. EXCEL YÜKLEME

MultiTrace'de bu faaliyeti gerçekleştirmek için bu [videoyu](#) izleyin.

İşlemleri tek tek bildirmek yerine toplu olarak bildirmeye yardımcı olmak için MultiTrace, aşağıdaki işlemleri gerçekleştirmenize olanak tanıyan "Transaction Upload" (İşlem Yükleme) veya Excel yükleme işlevine sahiptir:

- Tek Girdi için Ticari İşlem (Sat, Satın Al, İtfa Et, Kaldır) ([Video](#))
- Çoklu Girdi için Ticari İşlem ([Video](#))
- Karıştırma
- Dönüşüm
- İmalat Bildirimi ([Video](#))

İşlem Yükleme özelliğini Ticaret Genel Bakış sekmesinde ve İşlemleri Yükle bölümünde bulabilirsiniz:

Overview		Trade		Stock Management	
Activity ID	From	To	Activity Date from	to	
<input type="text"/>	<input type="text"/>	<input type="text"/>	YYYY-MM-DD	YYYY-MM-DD	
Commodity	Seller Reference	Buyer Reference	Report Date from	to	
-	<input type="text"/>	<input type="text"/>	YYYY-MM-DD	YYYY-MM-DD	
Sub Product Code	Reporter	Type	Product Name		
-	<input type="text"/>	-	-		
<input checked="" type="checkbox"/> Confirmed	<input checked="" type="checkbox"/> To Be Confirmed	<input checked="" type="checkbox"/> Rejected	<input checked="" type="checkbox"/> Withdrawn	<input checked="" type="checkbox"/> Reversal Requested	<input checked="" type="checkbox"/> Reversed
<input checked="" type="checkbox"/> Reversal Rejected	<input type="checkbox"/> All				
<input type="button" value="Search"/>	<input type="button" value="Reset"/>				
Upload Transactions					
Download excel					
Download csv					



16.A KULLANIM ŞABLONLARINI İNDİRME

Sistemde indirilebilen Excel şablonunu doldurmanız gerekecektir. Farklı şablonlar, İşlemleri Yükle ögesine tıklandıktan sonra doğrudan sistemden indirilebilir. Ekranı girdikten sonra "Download Templates" (Şablonları İndir) ögesine tıklayın ve kullanmak istediğiniz şablonu seçin:

The screenshot shows the 'Upload Transactions - Multi Crop European Importer and Processor (RA_00013222207)' interface. A modal window titled 'Download templates' is open, displaying a list of available templates: 'Trade (Single ingredient) Template', 'Trade (Multi-Ingredient) Template', 'Mix Template', 'Stock Template', and 'Manufacturing Template'. The modal has a 'Close' button at the bottom. In the background, a table lists uploaded files with columns for 'Filename', 'Upload Date', and 'Uploaded By'. Two files are listed: 'Trade template.xlsx' and 'test.xlsx', both uploaded on 2022-07-29 and 2022-07-14 respectively, by 'Euro Import'.

Not: Her şablonu indirdikten sonra, Excel şablonunda neyin gerekli olduğunu ve neyin gerekli olmadığını açıklayan kılavuz bilgiye yönelik bir sekme bulunur.

16.B VERİ EŞLEME

Excel Yükleme özelliğine geçmeden önce, kullanıcıların harici sistemlerin dilini MultiTrace diliyle "eşlemek" için "Data Mapping" (Veri Eşleme) özelliğini ayarlamaları gerekir.

The screenshot shows the 'Transaction Data Mapping - First Europe Processor (ME01_120391)' interface. It displays a list of mapping rules for various transaction types. Each rule has a 'Member Data' field and a 'MultiTrace Data' field. The rules are: 'SchemeOwner' (Member Data: 'utz', MultiTrace Data: 'UTZ'), 'Owner' (Member Data: 'euro proc', MultiTrace Data: 'First Europe Processor/ME01_120391'), 'Commodity' (Member Data: 'cocoa', MultiTrace Data: 'Cocoa'), 'Seller' (No mappings defined...), 'TransactionType' (Member Data: 'sell', MultiTrace Data: 'Sell'), and 'Buyer' (Member Data: 'choco buyer', MultiTrace Data: 'Second Europe Processor/ME01_120392'). Each rule has 'Remove selected' and 'Add Mapping' buttons. The interface also includes a 'Back' button in the top right corner.



Yeni bir terminoloji eklemek için "Add Mapping" (Eşleme Ekle) butonuna tıklayabilir veya eşlemenin parçası haline getirmek adına yeni bir girdi ekleyebilirsiniz.

MultiTrace'de bu faaliyeti gerçekleştirmek için bu [videoyu](#) izleyin.

Not: Excel yüklemesi yapılırken sadece eşlenen alanlar seçileceğinden eşleme son derece önemlidir,

16.C ŞABLONUN YÜKLENMESİ

A ve B adımlarını tamamladıktan sonra sonraki adımda doldurulmuş şablonu yüklemeniz gerekecektir.

Aşağıdaki ekran görüntüsünde görüldüğü gibi Upload Excel (Excel'i Yükle) butonuna tıklayın:

MultiTrace sizden dosyayı yüklemek için eklemenizi isteyecektir:

Lütfen "Choose File" (Dosya Seç) öğesine tıklayarak yüklediğiniz şablon türünü seçin, yüklemek istediğiniz dosyayı seçin ve "Upload" (Yükle) butonuna tıklayın:



Dosya başarıyla işleme alındıktan sonra, MultiTrace sizi 2. adıma yönlendirecek ve bu noktada yüklenmek üzere kaç satırın işleme alındığını size ana hatlarıyla belirtecektir (bu, dosyaya kaç satır veri eklediğinize bağlı olarak değişir).

Herhangi bir hata tespit edilirse sistem gerekli düzeltmeleri belirleyecektir. Bütün hatalar çözülmeden yükleme işlemi devam etmeyecektir.

Upload Transaction - First Europe Processor (ME01_120391) - Uploaded

[Back to overview](#) [Data Mapping](#)

Here you can upload your transactions. validations will be done on several moments, so make sure everything is in order to make it a succesful upload. Especially the Datamapping should be in order, the activity date and of course the volumes.

Step 1: Upload file

Upload Excel

Put the transactions in sheet with the name "Template"

Step 2: Map Data

Validate & Map Transaction Data

2 rows found in the excel to be processed.

Step 3: Convert

Veriler başarıyla doğrulandıktan sonra, sistem başlangıçta seçilen toplu yükleme işlemini etkinleştirecektir. Toplu yükleme başlatıldıktan sonra iptal edilemez ve oluşturulan işlemlerin gerekirse manuel olarak düzeltilmesi gerekir.

17. KAHVE İLE İLGİLİ DETAYLAR

17.A TESLİMAT VE ALINDI BELGESİ

Deliver (Teslim et): Ürün sahipliğini transfer etmeden miktarları başka bir üreticide (örneğin bir depo) depolayabilirsiniz. Başka bir üreticiye transfer ettiğiniz miktarları bildirmek için "Deliver" (Teslim et) işlevini kullanın.

Dashboard

Trade & Stock

[Report Trade](#) [Sell](#) [Purchase](#) [Report Multi Ingredient](#) [Report Manufacturing](#) [Maintain Multi Ingredient](#)

[Report Position](#) [Conversion](#) [Redeem Volume](#) [Remove Volume](#) [Delivery](#) [Receipt](#) [Mix](#) [Downgrade](#)

Bu teslimatın alan üretici tarafından onaylanması gerekir.

Receipt (Al): Receipt (Al) ürünün konumundaki değişikliği belirtmeye yöneliktir, Delivery'ye (Teslim et) benzer ancak ürün depolandığında alıcı tarafından girilir.

Dashboard

Trade & Stock

[Report Trade](#) [Sell](#) [Purchase](#) [Report Multi Ingredient](#) [Report Manufacturing](#) [Maintain Multi Ingredient](#)

[Report Position](#) [Conversion](#) [Redeem Volume](#) [Remove Volume](#) [Delivery](#) [Receipt](#) [Mix](#) [Downgrade](#)

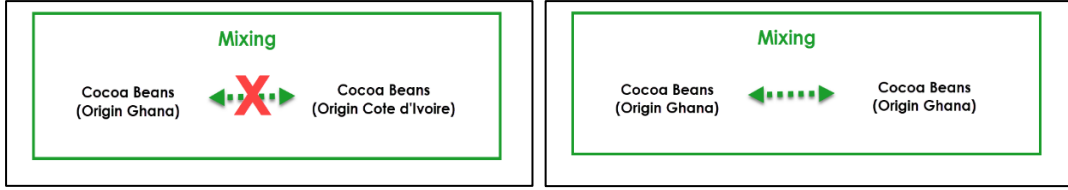
18. KAKAO İLE İLGİLİ DETAYLAR

18.A MENŞE EŞLEŞMESİ VE KARIŞTIRMA

Menşe eşleşmesi, belirli bir ülkeden gelen sertifikalı kakaonun o ülkedeki üreticilere nasıl fayda sağlayacağı ve şirketlerin sertifikalı tüketici ürünlerinde kullanılan kakaonun menşei ile eşleşen ülkelerden sertifikalı kakao satın almalarını şart koşma konularında duyulan ihtiyaca cevap olarak uygulanmaya başlanmıştır.



İzlenebilirlik sisteminde, farklı menşe ülkelerden gelen kurutulmuş kakao çekirdekleri ve kakao nibleri karıştırılmaz.

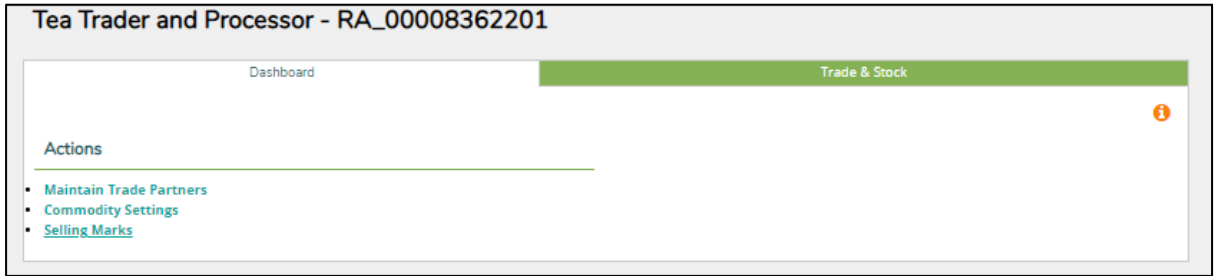


MultiTrace'de bu faaliyeti gerçekleştirmek için bu [videoyu](#) izleyin.

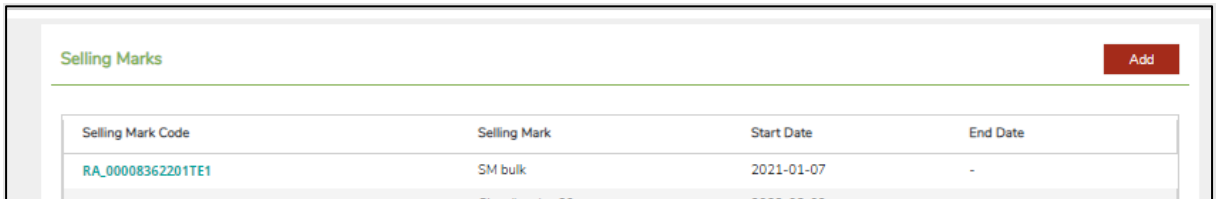
19. ÇAY İLE İLGİLİ DETAYLAR

19.A SATIŞ MARKALARI

Yaş Çay'dan İşlenmiş Çay'a işleme faaliyetini bildirirken ya da toplu işlem özelliğini kullanırken bir [Satış Markası](#) seçilmelidir. Satış markası daima Kontrol Paneli sekmesinde ve Satış Markası öğesine tıklanarak eklenir:



Satış markası listelenmemişse bildirimi gerçekleştirmeden önce yeni bir satış markası oluşturulmalıdır. Önce aşağıdaki ekran görüntüsünde gösterildiği şekilde "Add" (Ekle) butonuna tıklamanız gerekir:



Sonra satış markanıza bir isim ve bir başlangıç ve bitiş tarihi verebilirsiniz. Bir bitiş tarihi belirtmek istemiyorsanız markayı ihtiyacınız olduğunda kullanabilirsiniz.



Pozisyonlar işlendikten sonra (harmanlanmış, kafeinsiz veya hazır çay), ürünler sahip olduğu satış markalarını kaybedecektir.

MultiTrace'de bu faaliyeti gerçekleştirmek için bu [videoyu](#) izleyin.

Not: Müşteriniz sistemde satış markası adının yanlış olduğunu belirtiyorsa ve adı güncellemek istiyorsanız, satış markasını seçip adı düzenleyebilirsiniz. Bu, ilgili satış markasıyla yapılan bütün işlemlere yansıtılacaktır.

19.B KARIŞTIRMA

19.B.1 Harmanlama

Harmanlama, çay için karışım oluşturmaya yönelik bir seçenektir. Harmanlama, satış markasını bir pozisyonun kaldırarak.

Commodity	Mix Output
Commodity * Tea (pre merger Rainforest Alliance) *	Total Mix Volume 0.4
Activity Date * 2020-11-03	Tracesability level Identity Preserved
Classification of mix output -	Participation Royalty / Program Fee Not applicable
Reference * 4596	
Positions	
Owner * Supply Chain Actor 1 *	Site * Not applicable
SubProduct * Made Tea	PositionType * Stock only
Choose a position to add into the mix : <input type="text"/> <input type="button" value="Add Position"/>	
Position: Stock, Green Tea, Made Tea, Identity Preserved, Light, 1.10	
Producer Account Test1 / ME01_24325 / Costa Rica	Mix volume (Kilograms): 0.2
1.1	Participation Royalty / Program Fee: USD: 0.002
Position: Stock, Green Tea, Made Tea, Identity Preserved, Light, 0.44	
Producer Account Test1 / ME01_24325 / Costa Rica	Mix volume (Kilograms): 0.2
0.44	Participation Royalty / Program Fee: USD: 0.002
Attachments	
Drag and drop files here	
<input type="button" value="Add Files"/>	
Comment	
<input type="text"/>	
Max. 400 characters (incl. space)	
<input type="button" value="Cancel"/> <input type="button" value="Submit"/>	

MultiTrace'de bu faaliyeti gerçekleştirmek için bu [videoyu](#) izleyin.

Bu faaliyeti excel yükleyerek gerçekleştirmek için bu [videoyu](#) izleyin.

19.B.2 Dökme Ürün Hazırlama

Bulk (dökme ürün hazırlama) seçeneğine tıkladığınızda satış markaları görünür ve yeni bir satış markası atayabilirsiniz. Pozisyonlarınızı ve dökme ürün hazırlamak istediğiniz miktarı seçip stok pozisyonlarınızı genişletecek karıştırma işlemini göndermeniz gerekecektir.



Lütfen dökme ürün hazırlama öncesinde kendi satış markanızı oluşturmanız gerekeceğini dikkate alın.

Report new Mixing

Commodity

Commodity *
Tea (pre merger Rainforest Alliance)

Activity Date *
2020-11-09

Classification of mix output
-

Reference *
1869

Mix Output

Total Mix Volume
0.5

Tracesability level
Identity Preserved

☒ Bulk *i*

☐ Blend *i*

Selling Mark
Light

Positions

Owner *
Supply Chain Actor 1

Site *
Not applicable

SubProduct *
Made Tea

PositionType *
Stock only

Choose a position to add into the mix :
- * **Add Position**

Position: Stock, Green Tea, Made Tea, Identity Preserved, Light, 1.10

Producer Account Test1 / ME01_24325 / Costa Rica 1.1 Mix volume (Kilograms): 0.2

Position: Stock, Green Tea, Made Tea, Identity Preserved, Light, 0.44

Producer Account Test1 / ME01_24325 / Costa Rica 0.44 Mix volume (Kilograms): 0.3

Attachments

Drag and drop files here

Add Files

Comment

Max. 400 characters (incl. space)

Cancel **Submit**

MultiTrace'de bu faaliyeti gerçekleştirmek için bu [videoyu](#) izleyin.

19.C ÇAY İÇİN SD/SI

1 Temmuz 2023'ten itibaren kullanılan tüm çay miktarları için (bkz. Bölüm 11), Sürdürülebilirlik Farkı (SD) ve Sürdürülebilirlik Yatırımı (SI) gerekecektir. Bir takvim yılı çeyreğinin sonunda, doldurmanız gereken bir rapor oluşturulur. Rapor tamamlamaya hazır olduğunda, hesabın Yöneticisine/Yöneticilerine e-posta ile bilgi verilecektir.

Rapora erişmek için "SD/SI Reports" (SD/SI Raporları) sekmesine tıklayın. Burada size, doldurmaya hazır raporlara dair genel bir bakış sunulmaktadır. Raporun durumu "Open" (Açık) ise, tamamlanması gerekecektir. Bir raporu düzenlemek için Rapor kimlik numarasına tıklayın.

Tea Blender and Processor - RA_00018562211

Dashboard Trade & Stock **SD/SI Reports** [Configure SD/SI Default Rate](#)

SD/SI Overview Screen *i*

Report ID	Reporting Date	SD Total (USD)	SI Total (USD)	Status	Status Date
158	Quarter 2 2023	135	540	Open	2023-06-07

1 record Show 10



Raporun nasıl doldurulacağına yönelik talimatlar için 19.C.2 Bölümüne bakın.

19.C.1 SD/SI Varsayılan Oranlarının Ayarlanması

Sistem otomatik olarak SD ücretini Metrik Ton başına 10\$ ve SI ücretini ise Metrik Ton başına 40\$ olarak belirler. SD/SI bildirim ekranlarında kullanılacak farklı bir varsayılan ücret oranı belirlemek için bir oran yapılandırabilirsiniz. Varsayılan oranı ayarlamak için, "Configure SD/SI Default Rate" (SD/SI Varsayılan Oranını Yapılandır) seçeneğine tıklayın:

Bunu yaptığınızda, oranları düzenleyebileceğiniz bir ekran açılacaktır. Oranları düzenleme işlemini tamamladığınızda, "Kaydet" butonuna tıklayın:

19.C.2 Çay için SD/SI Bildirimi

"SD/SI Reports" (SD/SI Raporları) genel bakış bölümünde rapor kimlik numarasına tıkladıktan sonra, tamamlanması gereken bir rapor göreceksiniz. Varsayılan olarak yapılandığınız oranlara bağlı olarak SD ve SI ücret oranları önceden doldurulacaktır. SD ve SI oranları, raporun her satırına göre ayarlanabilir.



Dashboard

Trade & Stock

SD/SI Reports

Report ID 310

Reporting Date 2023-06-23

Grouping	Reference	Volume in Made Tea (Metric Tons)	SD Rate (USD)	SD Total (USD)	SI Rate (USD)	SI Total (USD)	SI In-Kind Total (USD)	Remark
Segregated	My Own Brand	4	10	40	40	160		
Segregated	For Retailer B	2	10	20	40	80		
Segregated	For Retailer A	2	10	20	40	80		
Multi Crop Farm - India RA_00016832209		1	10	10	40	40		
Multi Crop Farm - Kenya RA_00012522206		2.5	10	25	40	100		
TEA_farm001 - RA_00007352110		2	10	20	40	80		

Total Volume (MT): 13.5

SD Total (USD): 135

SI Total (USD): 540

6 records

Show 10

Cancel

Reset

Save

Finalize

Güncellediğiniz bilgileri kaydedip daha sonra forma geri dönmek için "Kaydet" butonuna tıklayabilirsiniz. Tüm bilgileri varsayılan oranlara sıfırlamak ve baştan başlamak için "Reset" (Sıfırla) seçeneğine tıklayabilirsiniz.

Rapor tamamlandığında ve doğru olduğunda, "Finalize" (Tamamla) seçeneğine tıklayın. Karşınıza yasal sorumluluk reddi sayfası çıkacaktır. "Agree" (Kabul Et) seçeneğini tıkladığınızda, Rainforest Alliance tamamlanmış formda belirtilen toplamalar için fatura düzenleyecektir. Fatura e-posta yoluyla gönderilecektir.

Legal Agreement

×

By clicking on the "Agree" button below, I agree and certify that:

- I understand that the amount committed is final and cannot be changed or revoked.
- I understand that all amounts committed are to be received in full by RA without deduction of any taxes and/or (governmental) charges and that, should my organization be required by law to withhold any taxes and/or (government) charges on the amounts payable to RA, such amounts shall be grossed up so that the net amount received by RA shall be equal to the amount committed.
- I understand that my organization is fully responsible for complying with applicable laws and regulations, including applicable tax rules.
- I am authorized on behalf of my organization to agree and certify the above.

Cancel

Agree

20. AROMATİK BİTKİLER VE BAHARATLAR İLE İLGİLİ DETAYLAR

20.A HARMANLANMIŞ BİTKİ ÇAYLARI

Bitki çayı harmanları, Bölüm 15.A.3'te belirtilen kılavuz bilgiler izlenerek sistemde oluşturulabilir. Farklı aromatik bitkiler ve baharatlar tek bir toptan satış işleminde karıştırılabilir ve Ayak İzini Gizle özelliği kullanılarak ileriye dönük satılabilir.



21. ÇİÇEKLER İLE İLGİLİ DETAYLAR

21.A ÖLÇÜ BİRİMİ

Çiçeklerle ilgili bütün işlemler kilogram değil, “sap sayısı” ölçü biriminde bildirilir.

21.B ÇİÇEK DEMETLERİ

Sistemde çiçek demetleriyle ilgili işlemleri bildirmek için şirketler çoklu girdi özelliğini kullanabilir (bkz. Bölüm 15)

22. MUZ VE TAZE MEYVELER İLE İLGİLİ DETAYLAR

22.A ÖLÇÜ BİRİMLERİ

Ananas, portakal ve muz, farklı ölçü birimi olan karton kutu şeklinde bildirilebilir. Ölçü birimi, işlemin Pozisyon bölümünde değiştirilebilir:

MultiTrace'de bu faaliyeti gerçekleştirmek için bu [videoyu](#) izleyin.

23. İŞLENMİŞ MEYVELER İLE İLGİLİ DETAYLAR

23.A BRIKS

İşlenmiş meyve suları ve meyve püreleriyle ilgili bütün işlemler için firmalar işlemde Briks alanını doldurmalıdır. Briks, işlemin pozisyon bölümünde belirlenebilir:

MultiTrace'de bu faaliyeti gerçekleştirmek için bu [videoyu](#) izleyin.



24. TELİF ÜCRETİ

Telif ücreti, izlenebilirlik kapsamında gerçekleştirilen faaliyetlere dayalı olarak [Rainforest Alliance Lisans Anlaşması Genel Hüküm ve Koşulları](#)'nda belirtildiği şekilde her ürün için hesaplanır. Telif ücreti için tedarik zincirinde bir kez ücret alınır.

Ana ekrandaki Finance (Finans) sekmesi ürün başına telif ücretini ve faturalara genel bakışı gösterir. Bu genel bakış ödeme geçmişini içermez.

25. DAHA ÖNCEKİ DEĞİŞİKLİKLER

Versiyon no.	Yürürlüğe girme tarihi	Kayda değer değişiklikler	Önceki Versiyon no.
1.0	Ekim 2022	Yeni versiyon	N/A
1.1	Nisan 2023	Kullanma faaliyetinden önce çay dönüşümü ile ilgili bilgiler kaldırıldı	1.0
1.2	Mayıs 2023	Birleştirme (Bölüm 14) ile ilgili bilgiler güncellendi ve Satış, Dönüşüm ve Kullanma ekranı ile ilgili yeni zorunlu referans alanı eklendi.	1.1
1.3	Temmuz 2023	Çay için SD/SI'ya yönelik yeni bölüm (Bölüm 19.C)	1.2

Çeviri Konusunda Sorumluluk Reddi

Çeviride yer alan bilgilerin tam anlamlarına ilişkin herhangi bir sorunuz olduğunda netleştirmek için lütfen resmi İngilizce versiyona başvurun.