

MANUAL DE ORIENTAÇÃO DO USUÁRIO DE RASTREABILIDADE

Este documento lhe ajudará a entender como utilizar as diferentes funções da plataforma de rastreabilidade MultiTrace.

Versão 1.3, 24 de Junho de 2023

**RAINFOREST
ALLIANCE**



SUMÁRIO

1. Introdução.....	5
1.A O que é o MultiTrace?	5
1.B Por que a rastreabilidade é importante?	5
1.C Frequência dos Relatórios	5
2. Entrando no Sistema de Rastreabilidade	6
2.a Logando	6
2.b Acessando a Rastreabilidade.....	7
2.c Funções de usuário.....	7
2.c.1 Adicionando Usuários	7
2.c.2 Removendo Usuários.....	7
2.c.3 Atualizando Usuários	7
3. Definições	7
3.A Níveis de Rastreabilidade	7
3.A.1 Identidade Preservada (IP)	7
3.A.2 Segregação (SG)	8
3.A.3 Balanço de Massa (BM)	8
3.B Tipos de Volumes	8
3.B.1 Volume Certificado	8
3.B.2 Produto Certificado.....	8
3.B.3 Estoque.....	8
3.C Outros termos	8
3.C.1 Posição.....	8
3.C.2 Referência	8
3.C.3 Commodity.....	8
3.C.4 Subproduto.....	8
3.C.5 Variedade.....	8
3.C.6 Classificação	9
3.C.7 Udm	9
4. Visão geral.....	9
4.A Visão Geral da Posição	9
4.B Visão Geral de Negociação.....	9
4.C Visão Geral da Gestão de Estoque	10
5. Painel - Configurar parceiros comerciais	10
6. Reportar Negociação	11
6.A Vender	11
6.B Compra.....	12
6.C Diferencial de Sustentabilidade (DS), Investimentos em Sustentabilidade (IS), e Prêmios	13
7. Confirmando Transações	13



7.A Confirmar	13
7.B Retirar	14
7.C Atualizar	14
7.D Rejeitar	14
7.E PDF das Transações	14
8. Conversões	14
9. Mistura	15
10. Rebaixamento	16
11. Resgatar	17
12. Remover	18
13. Reverter	18
14. Consolidação de Volume	19
14.A Configurações de Commodity - consolidar Posições	19
15. Rastreabilidade Multi - Ingrediente	20
15.A Configurar Multi-Ingrediente	20
15.A.1 Nível de Produto de Unidade de Manutenção de Estoque (SKU).	20
15.A.2 Nível de Tipo de Produto	21
15.A.3 Nível de Venda a Granel	21
15.B Reportar Manufatura	21
15.C Visão Geral do Estoque Multi-Ingrediente	23
15.D Vendendo um Produto Multi-Ingrediente	23
15.D.1 Mascando o Histórico	23
15.E Resgatando e Removendo um Produto Multi-Ingrediente	24
16. Envio de Excel	24
16.A Baixando Modelos para Uso	25
16.B Mapeamento de Dados	25
16.C Enviando o Modelo	26
17. Detalhes para Café	27
17.A Entrega & Recebimento	27
18. Detalhes para Cacau	28
18.A Correspondência com a origem e Mistura	28
19. Detalhes para Chá	28
19.A Marcas de Venda	28
19.B Mistura	29
19.B.1 Mistura	29
19.B.2 Consolidação	30
19.C DS/IS para chá	31
19.C.1 Definindo taxas padrão para DS/IS	32
19.C.2 Reportando o DS/IS para chá	32
20. Detalhes para Ervas e Especiarias	33



20.A Misturas de Chá de Ervas	33
21. Detalhes para Flores	33
21.A Unidade de Medida.....	33
21.B Buquês.....	33
22. Detalhes para Bananas e Frutas Frescas.....	33
22.A Unidade de Medida.....	33
23. Detalhes para Frutas Processadas	34
23.A Brix.....	34
24. Royalties.....	34
25. Histórico De Alterações	35



1. INTRODUÇÃO

1.A O QUE É O MULTITRACE?

O MultiTrace é um sistema de rastreabilidade que facilita a demanda crescente de nossos parceiros por dados credíveis das fazendas certificadas. Ele apoia uma forma nova e melhorada de trabalho entre a Rainforest Alliance e as entidades certificadoras, agricultores e empresas que garantirão melhor qualidade, acessibilidade e transparência dos dados.

O MultiTrace fundamenta as inovações futuras. Na nossa nova visão de certificação, o fluxo de dados começa no agricultor, e com o tempo também deve incluir o pequeno agricultor. A futura capacidade de acessar os dados dos agricultores e relacionar com outras fontes de dados criará uma visão mais holística da cadeia de suprimentos. Isso dará a todos nós melhores indicadores de onde atuar, de forma que possamos juntos contribuir para um mundo onde as pessoas e natureza prosperam em harmonia.

1.B POR QUE A RASTREABILIDADE É IMPORTANTE?

O propósito do MultiTrace é de garantir a rastreabilidade dos produtos certificados ao longo da cadeia de suprimentos e de permitir a certificação e o licenciamento. Reportar compras, vendas e atividades de processamento de produtos certificados é um requisito da norma de certificação Rainforest Alliance.

Nossos parceiros, incluindo consumidores, marcas, outras ONGs e grupos de incidência de consumidores - regularmente nos desafiam a demonstrar como garantimos as declarações do conteúdo certificado Rainforest Alliance. A rastreabilidade te ajuda a embasar a declaração de que quaisquer produtos levando o selo Rainforest Alliance vem de fontes Certificadas Rainforest Alliance. Significa que consumidores e empresas podem rastrear um produto de volta para o Detentor de Certificado de Produção Agrícola certificado Rainforest Alliance. Esse processo nos ajuda a proteger a integridade do selo Rainforest Alliance.

Ao coletar esses dados centralmente na Rainforest Alliance, é possível que tenhamos visibilidade ao longo de toda a cadeia de suprimentos, desde a origem à distribuição final, e por isso, pode assegurar a integridade do selo Rainforest Alliance.

As empresas também podem se beneficiar da rastreabilidade pois ela pode tornar suas cadeias de suprimento mais transparentes, identificar possíveis pontos fracos e ajudá-los a trabalhar em posteriores melhorias. E os agricultores podem monitorar o desenvolvimento da fazenda, mas também obter acesso a novos mercados.

1.C FREQUÊNCIA DOS RELATÓRIOS

As transações devem ser reportadas na plataforma de rastreabilidade em até 2 semanas do final do trimestre calendário (Janeiro - Março, Abril - Junho, Julho - Setembro, Outubro - Dezembro), em que a transação ocorreu. Para manter uma visão geral melhor e mais clara de seus volumes disponíveis e das transações abertas, recomendamos que você atualize e anuncie suas transações tão cedo quanto for possível.

É muito importante realizar as transações, para que o seu comprador tenha os volumes comprados disponíveis para suas próprias atividades de processamento/comercialização no MultiTrace.



O uso do sistema de rastreabilidade será verificado durante a sua auditoria e, quando feito corretamente, evitará não-conformidades.

2. ENTRANDO NO SISTEMA DE RASTREABILIDADE

O MultiTrace está dentro da Plataforma de Certificação Rainforest Alliance (RACP).

2.A LOGANDO

O Link para o portal é https://portal.ra.org/RA_Certification_Theme/Login e ao entrar, você verá a página de login abaixo.

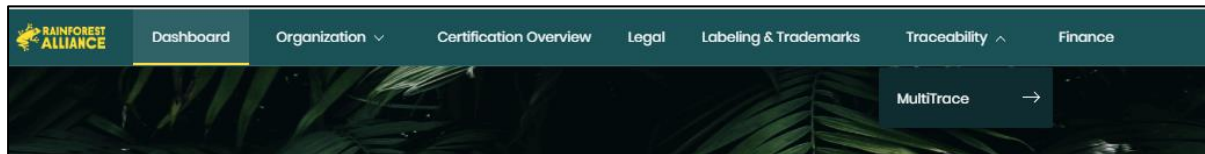
Insira o nome de usuário. Se você esqueceu sua senha, clique em forgot password '(esqueci minha senha)' na página de login para solicitar uma redefinição da senha. Por favor envie um e-mail para customersuccess@ra.org caso você esteja tendo problemas para obter uma nova senha ou acessar o sistema.

Observação: Se você está tentando acessar sua conta anterior a fusão da Rainforest Alliance ou UTZ, o link para o portal é <https://portal.ra.org/portal/>. Os nomes de usuário e senhas podem ser diferentes entre esses portais.



2.B ACESSANDO A RASTREABILIDADE

Uma vez que você entrar com sucesso na sua conta e você tiver uma licença ativa para aquela conta, na barra superior você verá a opção 'traceability' (rastreabilidade). Você pode selecionar essa opção e o módulo do MultiTrace abrirá em uma nova aba.



2.C FUNÇÕES DE USUÁRIO

As funções de usuário permitem que você gerencie as permissões que os diferentes usuários possuem no MultiTrace.

2.c.1 Adicionando Usuários

Apenas os usuários administradores podem adicionar um novo usuário ao clicar em 'users' (usuários) na aba Organization (organização) em seu perfil e selecionar 'add new user' (Adicionar Novo Usuário). Você pode adicionar a pessoa ao preencher seus detalhes e criar um nome de usuário. Após fazer o login, o novo usuário pode alterar a sua senha.

Observação: Por favor use o endereço de e-mail do novo usuário, por ser único e fácil de lembrar.

2.c.2 Removendo Usuários

Apenas os usuários administradores podem remover um usuário ao clicar em 'users' (usuários) na aba Organization (organização) em seu perfil. Para apagar um usuário da PCRA, clique no nome e na barra lateral, utilize o botão 'Delete' (Apagar) e confirme a sua decisão.

2.c.3 Atualizando Usuários

Apenas os usuários administradores podem atualizar um usuário ao clicar em 'users' (usuários) na aba Organization (organização) em seu perfil. Você pode atualizar a pessoa ao clicar no usuário que você deseja. Uma barra lateral abrirá à direita onde você pode selecionar as diferentes configurações para o usuário, como Administrativo e Financeiro.

3. DEFINIÇÕES

3.A NÍVEIS DE RASTREABILIDADE

Para mais informações, veja este [vídeo](#).

3.A.1 Identidade Preservada (IP)

Essa é a opção de rastreabilidade de rastrear o ingrediente ou produto Certificado Rainforest Alliance de volta a um Detentor de Certificado de Produção Agrícola. Esse é o tipo de rastreabilidade mais alto. Não há mistura de ingrediente ou produto certificado com ingredientes ou produtos não-certificados, ou com ingredientes ou produtos certificados de fontes diferentes. Se um produto certificado é de



fontes/fazendas certificadas distintas, mas a identidade é preservada ao longo da cadeia de suprimentos, o subtipo Identidade Preservada Mista (IP Mista) pode ser aplicado.

3.A.2 Segregação (SG)

Essa é a opção de rastreabilidade no qual o produto certificado é mantido em separado do produto não-certificado, tanto fisicamente como em documentação. Essa segregação ocorre durante todos os estágios de recebimento, processamento, embalagem, armazenagem e transporte da cadeia de suprimentos. Não há mistura de produtos não-certificados com produtos certificados. Isso significa que o conteúdo total do produto é certificado, embora ele venha de diferentes fontes/Detentores de Certificado de Produção Agrícola, incluindo de diferentes países de origem.

3.A.3 Balanço de Massa (BM)

Essa é a opção de rastreabilidade administrativa que permite que o Detentor de Certificado declare um produto que não é certificado como Certificado Rainforest Alliance quando a quantidade equivalente foi adquirida como Certificada Rainforest Alliance.

3.B TIPOS DE VOLUMES

3.B.1 Volume Certificado

O volume designado no processo de certificação para um Detentor de Certificado, com base em uma estimativa de colheita.

3.B.2 Produto Certificado

A designação de volume quando Volume Certificado é convertido em outro subproduto no sistema pelo Detentor de Certificado de Produção Agrícola (isto é, uma fazenda de chá convertendo seus volumes certificados de folhas frescas em chá preparado).

3.B.3 Estoque

O volume que foi comprado de um outro Detentor de Certificado no sistema.

3.C OUTROS TERMOS

3.C.1 Posição

O volume de um subproduto certificado Rainforest Alliance, sua variedade, classificação e nível de rastreabilidade. Uma posição é criada quando uma estimativa de volume de um produto está certificada, relacionada à uma licença, e após cada atividade incluindo, transação, mistura, conversão ou rebaixamento.

3.C.2 Referência

Um número identificável utilizado na troca entre fornecedor e cliente. Alguns exemplos incluem números de ordem, números de contêiner, número de contrato etc.

3.C.3 Commodity

O cultivo que está certificado.

3.C.4 Subproduto

O produto resultante ao converter no sistema (por exemplo, ao torrar café verde, o subproduto resultante é café torrado).

3.C.5 Variedade

Um tipo diferente de uma commodity (por exemplo, café arábica).



3.C.6 Classificação

Uma designação específica da qualidade de uma commodity (isto é, café arábica).

3.C.7 Udm

Esta é a abreviação para Unidade de Medida.

4. VISÃO GERAL

Para mais informações, veja este [vídeo](#).

4.A VISÃO GERAL DA POSIÇÃO

Esta é a principal visão geral no sistema. Isso mostra o que você tem disponível para transacionar, converter ou misturar no sistema. Cada linha na visão geral representa uma posição de estoque. Você pode utilizar os filtros para buscar as diferentes posições de estoque que ainda estão disponíveis para uso.

Overview

Trade

Stock Management

All positions owned and positions not owned on your site(s)

Owner

-

Commodity

-

Location

-

Position Type

-

Variety

-

Classification

-

Subproduct

-

Traceability Level

-

Reference

Search

Reset

Single Ingredient

Multi Ingredient

Owner	Location	Selling Mark	PositionType	Variety	Classification	Subproduct	TL	Reference	Origin Information	Total	Available	UoM
Multi Crop US Importer and ...	N/A		Stock	Not Applicable		Dried Cocoa Beans-Cocoa	IP		Multi Crop Farm Kenya	200.00	200.00	KG
Multi Crop US Importer and ...	N/A		Stock	Not Applicable		Dried herbs and spices-Hibiscus	IP	Hibiscus1	Multi Crop Farm Ecuador	1,750.00	1,750.00	KG
Multi Crop US Importer and ...	N/A		Stock	Not Applicable		Dried herbs and spices-Mint	IP	Mint 1	Multi Crop Farm Ecuador	750.00	750.00	KG

3 records

Total: 2700 KG Available: 2700 KG

4.B VISÃO GERAL DE NEGOCIAÇÃO

Essa visão geral mostra todas as negociações, resgates, remoções e reversões que foram realizadas no sistema. Você pode utilizar os filtros para buscar por diferentes atividades que tenham sido realizadas. Você também pode baixar um arquivo Excel que fornecerá mais detalhes sobre cada linha de dados.



Overview

Trade

Stock Management

Activity ID

From

To

Activity Date from

to

Commodity

Seller Reference

Buyer Reference

Report Date from

to

Sub Product Code

Reporter

Type

Product Name

☒ Confirmed

☒ To Be Confirmed

☒ Rejected

☒ Withdrawn

☒ Reversal Requested

☒ Reversed

☒ Reversal Rejected

☐ All

Search

Reset

Upload Transactions

Download excel

Download csv

4.C VISÃO GERAL DA GESTÃO DE ESTOQUE

Essa visão geral mostra todas as conversões, misturas, remoções e manufaturas multi-ingredientes que tenham sido realizadas no sistema. Você pode utilizar os filtros para buscar as diferentes posições de estoque que ainda estão disponíveis para uso.

Overview

Trade

Stock Management

Activity ID

Input subproduct

Output subproduct

Activity Date from

to

Commodity

Activity

Reference

Report Date from

to

Output Multi Ingredient

Search

Reset

Download stock excel

Download stock csv

5. PAINEL - CONFIGURAR PARCEIROS COMERCIAIS

Multi Crop European Importer and Processor - RA_00013222207

Dashboard

Trade & Stock

Actions

Maintain Trade Partners

Commodity Settings



Você pode declarar outras contas (fornecedores e/ou clientes) como 'trusted' (de confiança) e/ou 'mandated' (com um mandato). Quando as contas são indicadas como de Confiança, todas as transações reportadas àqueles "Parceiros de Confiança" serão automaticamente confirmadas (Veja seção 7.A.).

Para realizar esta ação em MultiTrace, veja este [vídeo](#).

Quando as contas estão indicadas como mandato e o vendedor tem os volumes em seu local, o comprador será capaz de Comprar a partir das posições de estoque do proprietário (o vendedor). Isso pode ser feito utilizando a função 'purchase' (comprar) (veja a Seção 6.B). Para gerenciar seus parceiros comerciais, por favor entre na seção 'maintain trade partners' (configurar parceiros comerciais) nas Ações em seu Painel. Clique em 'add' (adicionar) no canto superior direito para adicionar um parceiro comercial à sua lista. Selecione 'trusted' (de confiança) e/ou 'mandated' (com um mandato). Sua seleção dará direitos ao parceiro comercial adicionado para realizar atividades de comercialização e estoque em seu nome, com base em sua seleção.

Maintain Trade Partners					
Trade Partners					Add
<input type="text"/> <input type="button" value="Search"/> <input type="button" value="Reset"/>					
Name	Country	Commodity	Trusted	Mandated	
India Tea Producer 1	India	Tea	<input checked="" type="checkbox"/>	<input type="checkbox"/>	remove
TEA_farm001	India	Tea	<input checked="" type="checkbox"/>	<input checked="" type="checkbox"/>	remove

Para realizar esta ação em MultiTrace, veja este [vídeo](#).

6. REPORTAR NEGOCIAÇÃO

6.A VENDER

Vender permite que você reporte uma comercialização de volume da sua posição de estoque para um comprador, representando uma ou várias entregas físicas.

Dashboard		Trade & Stock	
Report Trade	Sell	Purchase	
Report Multi Ingredient	Report Manufacturing	Maintain Multi Ingredient	
Report Position	Conversion	Redeem Volume	Remove Volume
Delivery	Receipt	Mix	Downgrade

A informação na transação (volume, qualidade etc.) deve ser a mesma que a informação refletida na documentação que acompanha a comercialização física. Uma vez que você faça a transação de venda, um ID de Transação Comercial será gerado, e aparecerá como um registro na sua aba de Comercialização.

Para processar uma comercialização através do botão 'sell' (vender), você precisará preencher todos os campos mandatórios (aqueles marcados com um asterisco vermelho) no Novo Formulário de Reporte de Transação:



Report new trade

Trade <input checked="" type="radio"/> Single Ingredient Commodity * Coffee <input type="radio"/> Multi Ingredient Change of responsibility date * 2023-04-12 <small>This date is the date of change of ownership and therefore also the change of responsibility</small>	Position From Owner Multi Crop European Importer and Processor From Position Stock, Arabica, Roasted Coffee, Segregation, Ecuador, 17640 KG Origin Information: Ecuador Traceability level: Segregation Volume (in) * KG 1000
Seller Reference Contract Number	Other schemes Other certification schemes? Others
Buyer Buyer * Multi Crop European Importer and Processor 2 Membercode * RA_00015882209 Name Multi Crop European Importer and Processor 2 Reference * Reference ABC Contract Number	Attachments Drag and drop files here <div></div> <div>Add Files</div>
Transport Transport type Consignment No. (GSCN) Bill of Lading (BL) Shipping date YYYY-MM-DD	Comment <div></div> <div>Max. 400 characters (incl. space)</div>

Cancel Submit

Para realizar esta ação em MultiTrace, veja este [vídeo](#).

Observação: O campo de Referência do Comprador será usado para identificar as posições do comprador na Visão Geral de Posições para as transações em IP e IP Misto. Esse número de referência preencherá os menus expansíveis subsequentes que utilizam tais posições ao escolher os volumes para as atividades. É importante preencher esse campo em concordância com o comprador.

6.B COMPRA

Quando uma empresa criar uma relação de Parceria Comercial com Mandato no sistema (veja seção 5), eles podem utilizar a função 'purchase' (compra). A funcionalidade funciona, então, da mesma forma que a tela de venda e os detalhes devem ser preenchidos da mesma forma.

Dashboard Trade & Stock

Report Trade

Sell **Purchase**

Report Multi Ingredient

Report Manufacturing

Maintain Multi Ingredient

Report Position Conversion Redeem Volume Remove Volume Delivery Receipt Mix Downgrade



Para realizar esta ação em MultiTrace, veja este [vídeo](#).

6.C DIFERENCIAL DE SUSTENTABILIDADE (DS), INVESTIMENTOS EM SUSTENTABILIDADE (IS), E PRÊMIOS

Para todas as comercializações que são criadas a partir de Volume Certificado ou Produto Certificado, os campos de DS/IS e Prêmio serão mostrados. Se os requisitos de DS e IS ou Prêmios forem requeridos para aquele cultivo, preencha os campos conforme requerido pela norma (veja [Anexo Capítulo 3 - Renda e Responsabilidade Compartilhada](#)). Se não existirem requisitos para aquele cultivo naquele momento, então selecione 'not required' (Não Requerido) e escolha uma razão do menu expansivo que aparecerá.

Position			
From Owner	Multi Crop Farm Ecuador		
From Position	Certified Volume, Not Applicable, Dried Cocoa Beans, Identity Preserved, Ecuado...		
Origin Information:	Multi Crop Farm Ecuador / RA_00012512206 / Ecuador, 9977850, KG		
Traceability level:	Identity Preserved		
Volume (in)	KG 2000		
<input checked="" type="radio"/> SD/SI <input type="radio"/> Premium <input type="radio"/> Not Required			
SD Agreed (USD/MT)	40	Total (USD)	80
SI Agreed (USD/MT)	30	Total (USD)	60
<small>SD Agreed = Amount agreed in contracts/ commitments between farm CH and first buyer SI Agreed = Amount agreed in contracts/ commitments between farm CH and first buyer</small>			

Para realizar esta ação em MultiTrace, veja este [vídeo](#).

7. CONFIRMANDO TRANSAÇÕES

Para realizar esta ação em MultiTrace, veja este [vídeo](#).

7.A CONFIRMAR

Por padrão, todas as transações para sua conta devem ser confirmadas. Para confirmar uma transação, clique na Visão Geral de Comercialização. Selecione a transação que você gostaria de confirmar ao clicar no ID ou no botão 'confirm' (confirmar).

Confirm	Reject	494104	Sell	To Be Confirmed	Multi Crop Exporter and Processor Ecuador Test ReferenceL1	Multi Crop European Importer and Processor	Multi Crop Exporter and Processor Ecuador	Cocoa Liquor-Cocoa	IP	50.00	KG	2022-09-07
---------	--------	--------	------	-----------------	--	--	---	--------------------	----	-------	----	------------



Isso vai lhe mostrar os detalhes. Nesse momento, você só pode atualizar o campo de referência na seção do comprador da transação e nenhum outro detalhe. Uma vez que você completar a revisão, se toda a informação estiver correta, clique em 'confirm' (confirmar) no final da tela.

Para pular a confirmação, você precisará adicionar seu fornecedor como um Parceiro Comercial de Confiança (Veja Seção 5).

7.B RETIRAR

Caso a transação seja feita equivocadamente e ainda não tenha sido confirmada pelo comprador, você pode retirar a transação ao clicar em 'withdraw' (retirar). Isso o levará à transação. Uma vez que você completar sua revisão, clique em 'withdraw' (retirar) no final da tela.

Withdraw	Update	493278	Sell	To Be Confirmed	Multi Crop European Importer and Processor	Multi Crop European Retailer	Multi Crop European Importer and Processor	Cocoa Powder-Cocoa	MB	20.00	KG	2022-08-05
----------	--------	--------	------	-----------------	--	------------------------------	--	--------------------	----	-------	----	------------

7.C ATUALIZAR

Antes de confirmar uma transação, se você ou seu comprador solicitar que você mude os detalhes, você pode atualizar os detalhes ao selecionar 'update' (atualizar). Isso o levará à transação. Nesse momento, você pode atualizar qualquer campo da transação. Uma vez que você completar sua revisão, clique em 'send' (enviar) no final da tela.

Withdraw	Update	493278	Sell	To Be Confirmed	Multi Crop European Importer and Processor	Multi Crop European Retailer	Multi Crop European Importer and Processor	Cocoa Powder-Cocoa	MB	20.00	KG	2022-08-05
----------	--------	--------	------	-----------------	--	------------------------------	--	--------------------	----	-------	----	------------

7.D REJEITAR

Se uma transação declarada a você por um fornecedor foi feita por engano ou está incorreta, você pode clicar em 'reject' (rejeitar) na transação. Isso o levará à transação. Nesse momento, você pode dar uma razão para a rejeição. Uma vez que você completar sua revisão, clique em 'reject' (rejeitar) no final da tela.

Confirm	Reject	493501	Sell	To Be Confirmed	Multi Crop Exporter and Processor Kenya	Multi Crop European Importer and Processor	Multi Crop Exporter and Processor Kenya	Green Coffee-Coffee	IP	200.00	KG	2022-08-10
---------	--------	--------	------	-----------------	---	--	---	---------------------	----	--------	----	------------

7.E PDF DAS TRANSAÇÕES

Caso você precise de uma cópia da transação para compartilhar com um cliente, você pode baixar uma cópia das transações confirmadas ao buscar pela transação na Visão Geral e clicar no ícone no canto superior direito da tela:

Reverse	494145	Sell	Confirmed	Multi Crop Exporter and Processor Kenya	Multi Crop European Importer and Processor HELLOMAGGIE	Multi Crop Exporter and Processor Kenya	Green Coffee-Coffee	IP	1,000.00	KG	2022-09-12	
---------	--------	------	-----------	---	--	---	---------------------	----	----------	----	------------	--

8. CONVERSÕES

Com a funcionalidade 'conversion' (conversão), você pode refletir suas atividades de processamento e alterar o produto em um subproduto disponível. Para realizar uma conversão, você precisará conhecer o volume de entrada de matéria prima que você está utilizando e, seja o volume de saída ou a taxa de conversão entre a entrada e a saída.



The screenshot shows the MultiTrace Dashboard with a green header bar containing 'Dashboard' and 'Trade & Stock'. Below the header, there are two rows of navigation links. The first row includes 'Report Trade', 'Sell', 'Purchase', 'Report Multi Ingredient', 'Report Manufacturing', and 'Maintain Multi Ingredient'. The second row includes 'Report Position', 'Conversion' (highlighted with a yellow box), 'Redeem Volume', 'Remove Volume', 'Delivery', 'Receipt', 'Mix', and 'Downgrade'. An information icon (i) is visible in the top right corner.

A conversão é permitida somente na direção do processamento físico (a diante). O sistema lhe dará a possibilidade de realizar as diferentes conversões com base nas atividades que estão listadas em sua licença (isto é, processamento, incluindo manufatura, dá direito a maioria das conversões).

The screenshot shows the 'Report new Conversion' form. It is divided into two main sections: 'Commodity' and 'Position'. The 'Commodity' section includes fields for 'Commodity *' (set to 'Banana'), 'Activity Date *' (set to '2023-04-01'), 'Input SubProduct' (set to 'Fresh fruit - Banana'), and 'Output SubProduct' (set to 'Puree (NFC)'). The 'Position' section includes fields for 'Owner' (set to 'Multi Crop European Importer and Processor'), 'Convert from Position' (set to 'Stock, Not Applicable, Fresh fruit - Banana, Identity Preserved, Ecuador, 900, Box'), 'Origin Information:' (set to 'Ecuador'), 'Output to Traceability level:' (set to 'Segregation'), 'Reference *' (set to 'Conversion ABC'), 'Input Volume (in KG) *' (set to '10000'), 'Output Volume (in KG) *' (set to '5000'), and 'Conversion Rate *' (set to '0.5'). An information icon (i) is visible in the top right corner of the 'Position' section.

Para realizar esta ação em MultiTrace, veja este [vídeo](#).

9. MISTURA

A atividade 'Mix' (mistura) é utilizada para misturar volumes de múltiplas posições em uma nova posição de forma que as transações possam ser reportadas de acordo com a realidade. Isso aumenta a credibilidade da rastreabilidade.

The screenshot shows the MultiTrace Dashboard with a green header bar containing 'Dashboard' and 'Trade & Stock'. Below the header, there are two rows of navigation links. The first row includes 'Report Trade', 'Sell', 'Purchase', 'Report Multi Ingredient', 'Report Manufacturing', and 'Maintain Multi Ingredient'. The second row includes 'Report Position', 'Conversion', 'Redeem Volume', 'Remove Volume', 'Delivery', 'Receipt', 'Mix' (highlighted with a yellow box), and 'Downgrade'. An information icon (i) is visible in the top right corner.

Para realizar esta ação em MultiTrace, veja este [vídeo](#).

Exemplo:

Misturando a Origem (Criando IP Misto).

Selecione um ou mais posições com diferentes valores para a Origem do Detentor de Certificado.



Por exemplo:

Posição de Entrada 1 = Detentor de Certificado Origem A.

Posição de Entrada 2 = Detentor de Certificado Origem B.

Posição de Saída = Mistura com o Detentor de Certificado Origem A e Detentor de Certificado Origem B.

A mistura não pode ser desfeita (em seu estado físico) mas pode ser revertida pelo Detentores de Certificado que realizou a atividade de mistura. Isso é possível somente se a mistura não tiver sido vendida adiante.

Quando as posições de estoque de diferentes níveis de rastreabilidade são misturadas, o nível mais baixo de rastreabilidade é o padrão. Por exemplo, se IP e Segregação são ambos componentes da mistura, então a nova posição resultante será Segregação. Se Segregação e Balanço de Massa são ambos componentes da mistura, então a nova posição resultante será Balanço de Massa.

Para orientações de mistura específicas para cacau, veja a Seção 18.

Para orientações de mistura específicas para chá, veja a Seção 19.

Para orientações de mistura específicas para ervas e especiarias, veja a Seção 20.

10. REBAIXAMENTO

A opção 'downgrade' (rebaixamento) permite que você mova o nível de rastreabilidade de qualquer estoque para baixo. Detentores de Certificado podem rebaixar o nível de rastreabilidade das posições disponíveis em seu Painel.

Dashboard Trade & Stock

Report Trade Sell Purchase Report Multi Ingredient Report Manufacturing Maintain Multi Ingredient

Report Position Conversion Redeem Volume Remove Volume Delivery Receipt Mix **Downgrade**

Report new Downgrade

Commodity

Commodity * Cocoa

Activity Date * 2022-09-20

Position

Owner Multi Crop European Importer and Processor

Downgrade from Position: Stock, Not Applicable, Cocoa Butter, Identity Preserved, Multi Ingredient Cocoa, Ecuador, 478.10 KG

Origin Information: Ecuador

Output to Traceability level: Segregation

Reference

Input Volume (in KG) * 478.10

Para realizar esta ação em MultiTrace, veja este [vídeo](#).



Exemplo: Você pode somente rebaixar de IP para Segregação e Balanço de Massa (da mesma forma que a Segregação só pode ser rebaixada para Balanço de Massa).

11. RESGATAR

A atividade 'Redeem' (resgatar) marca o fim do sistema online de rastreabilidade dos produtos Certificados Rainforest Alliance. As empresas devem realizar a atividade de estoque de resgate para todos os volumes Certificados Rainforest Alliance quando o produto certificado for embalado e rotulado como certificado.

Dashboard Trade & Stock

Report Trade [Sell](#) [Purchase](#) Report Multi Ingredient [Report Manufacturing](#) [Maintain Multi Ingredient](#)

Report Position [Conversion](#) **Redeem Volume** [Remove Volume](#) [Delivery](#) [Receipt](#) [Mix](#) [Downgrade](#)

Redeem Volume

Commodity

Commodity * Coffee

Activity date * 2023-04-11

Redeem

Reason/Reference * Q1 Redeemed Volumes ABC

Comment

Max. 250 characters (incl. space)

Attachments

Drag and drop files here

Add Files

Position

Redeem from Owner Multi Crop European Importer and Processor

Redeem from Position

Stock, Arabica, Soluble Coffee, Identity Preserved, Ecuador, 2400 KG

Origin Information: Multi Crop Farm Ecuador / RA_00012512206 / Ecuador, 2400, KG

Traceability level: Identity Preserved

Volume (in KG) * 2400

Participation Royalty / Program Fee

Participation Royalty / Program Fee Not applicable

Cancel Submit

Para realizar esta ação em MultiTrace, veja este [vídeo](#).

Caso o proprietário da marca seja um varejista ou uma marca para consumo fora do domicílio, e eles optarem pelo reporte de rastreabilidade, então uma transação de venda do produto certificado é emitida.

Observação: O resgate não é atualmente uma opção ou requerimento para produtos multi-ingredientes (veja Seção 15.E).



12. REMOVER

Os volumes devem ser removidos do sistema de rastreabilidade se:

- Estragarem (devido a mofo, pragas, incêndio etc.), e, portanto, não podem ser utilizados.
- Vendidos sob outro esquema de certificação que não seja Rainforest Alliance ou vendido como convencional.

No caso do Balanço de Massa, o volume certificado pode fisicamente ser vendido adiante como convencional, e os correspondentes créditos de Balanço de Massa podem ser mantidos.

The screenshot shows the MultiTrace dashboard with a green header bar containing 'Dashboard' and 'Trade & Stock'. Below the header, there are two rows of navigation links. The first row includes 'Report Trade', 'Sell', 'Purchase', 'Report Multi Ingredient', 'Report Manufacturing', and 'Maintain Multi Ingredient'. The second row includes 'Report Position', 'Conversion', 'Redeem Volume', 'Remove Volume' (highlighted with a yellow box), 'Delivery', 'Receipt', 'Mix', and 'Downgrade'. An information icon (i) is visible in the top right corner.

The 'Remove Volume' form is divided into three main sections. The 'Commodity' section on the left has a dropdown for 'Tea' and a text field for 'Activity date' with the value '2022-09-04'. The 'Position' section on the right has a dropdown for 'Remove from Owner' with the value 'Multi Crop European Importer and Processor', a dropdown for 'Remove from Position' with the value 'Stock, Black Tea - CTC, Made Tea, MixedIP, Blend, 1000.00 KG', a text field for 'Origin Information' with the value 'Ecuador, Kenya', and a text field for 'Volume (in KG)' with the value '1000' and a refresh icon. The 'Remove' section at the bottom left has a dropdown for 'Reason' with the value 'Sold As Conventional' and a text area for 'Comment' with a note 'Max. 250 characters (incl. space)'.

Para realizar esta ação em MultiTrace, veja este [vídeo](#).

Observação: A remoção não é atualmente uma opção ou requerimento para produtos multi-ingredientes (veja Seção 15.E)

13. REVERTER

Qualquer atividade que tenha sido completada no sistema (venda, compra, resgate, remoção, mistura, conversão, manufatura) pode ser desfeita no sistema se não foi processada ou vendida adiante no sistema. Para desfazer essas atividades você precisará utilizar a opção 'revert' (reverter) na atividade que você gostaria de desfazer. Para negociações que precisam ser revertidas, a reversão precisará ser confirmada pelo fornecedor.



Para localizar o botão de reversão para negociações, resgates e remoções, vá até a visão geral de negociação e localize o ID de transação que você gostaria de reverter:

Observação: Para reverter uma remoção no sistema, você precisará adicionar um anexo como documentação de apoio na tela de remoção.

14. CONSOLIDAÇÃO DE VOLUME

No sistema de rastreabilidade, por padrão, todos os volumes IP e IP Misto estarão separados ao transacionar, converter ou misturar no sistema.

Observação: Existe uma exceção para alguns produtos de cacau. Veja a Seção 18.

14.A CONFIGURAÇÕES DE COMMODITY - CONSOLIDAR POSIÇÕES

Você pode ajustar certas configurações para cada commodity na aba Painel e selecionar 'commodity settings' (configurações da commodity):

Nas 'commodity settings' (configurações da commodity), 'aggregate positions' (consolidar posições) permitirá aos usuários fundir todas as negociações em Identidade Preservada com características similares em uma posição de estoque a partir da confirmação de uma negociação (isto é, commodity, subproduto, variedade etc.). Essa configuração pode ser utilizada para ajudar a administração da Identidade Preservada mais fácil no sistema de rastreabilidade. Essa opção



também removerá as referências para a Visão Geral de Negociação & Estoque para as posições de Identidade Preservada.

Please select below if you want to aggregate volumes in your trade and stock overview. If you check the box, your product volumes will aggregate based on the traceability level (IP = Identity Preserved, MI = Mixed Identity Preserved, SG = Segregated, MB = Mass Balance). If you do not check the box, each transaction you receive will be showing in a separate stock position in your Trade & Stock overview. This setting is valid per commodity for your organizations' account, from the moment the option is selected and cannot be retroactively applied.

Aggregate Positions				
	IP	MI	SG	MB
Coffee	<input checked="" type="checkbox"/>	<input type="checkbox"/>	<input type="checkbox"/>	<input type="checkbox"/>

Para realizar esta ação em MultiTrace, veja este [vídeo](#).

15. RASTREABILIDADE MULTI - INGREDIENTE

Produtos multi-ingredientes são produtos que incluem um ou mais ingredientes certificados. Isso poderia incluir produtos semiacabados ou acabados como cobertura de chocolate, chá pronto para beber, mistura de chá de ervas, ou pasta de chocolate com avelã, para nomear alguns exemplos.

15.A CONFIGURAR MULTI-INGREDIENTE

Para configurar um produto para utilizar no reporte multi-ingrediente, você precisará ir até a seção de reporte multi-ingrediente e clique em 'maintain multiingredient' (configurar multi-ingrediente).

The screenshot shows a dashboard with a green header bar labeled 'Dashboard' and 'Trade & Stock'. Below the header, there are several navigation links: 'Report Trade', 'Sell', 'Purchase', 'Report Multi Ingredient', 'Report Manufacturing', and 'Maintain Multi Ingredient' (which is highlighted with a yellow box). At the bottom, there is a row of links: 'Report Position', 'Conversion', 'Redeem Volume', 'Remove Volume', 'Delivery', 'Receipt', 'Mix', and 'Downgrade'.

Preencha os campos obrigatórios. Quando você estiver pronto para começar a utilizar o reporte multi-ingrediente e os detalhes estiverem corretos, selecione a caixa 'activate' (ativar) e clique em 'send' (enviar).

Existem diferentes formas para criar produtos, dependendo de como você e seus clientes acordarem quanto as necessidades do reporte.

Para realizar esta ação em MultiTrace, veja este [vídeo](#).

15.A.1 Nível de Produto de Unidade de Manutenção de Estoque (SKU).

Este é o nível mais detalhado de rastreabilidade multi-ingrediente. Este exemplo mostra como criar um produto:



Product Configuration

Product

Name *	Jack's Peach Iced Tea	Unit *	Liter
Type	Ready to drink	Start Date *	2021-06-16
SKU	ABC45678	End Date	YYYY/MM/DD
Barcode		Is Active	<input checked="" type="checkbox"/>

[Cancel](#) [Submit](#)

15.A.2 Nível de Tipo de Produto

Exemplos de uma categoria de produto seriam uma linha de produto de chá gelado pronto para beber, uma linha de produto de produtos para confeitaria. Este exemplo mostra como criar um produto:

Product Configuration

Product

Name *	Chocolate bar	Unit *	Kilograms
Type	Semi-finished chocolate	Start Date *	2021-06-16
SKU		End Date	YYYY/MM/DD
Barcode		Is Active	<input checked="" type="checkbox"/>

[Cancel](#) [Submit](#)

15.A.3 Nível de Venda a Granel

Exemplos de uma venda a granel seriam diferentes produtos que você vendeu para um cliente em cada período (mês, trimestre etc.), tais como mistura de chá de ervas ou buquê de flores. Este exemplo mostra como criar um produto de Nível de Venda a Granel:

Product Configuration

Product

Name *	Herbal Tea Mix	Unit *	Kilograms
Type		Start Date *	2021-09-01
SKU		End Date	YYYY/MM/DD
Barcode		Is Active	<input checked="" type="checkbox"/>

Uma vez adicionado, você será capaz de ver isso na Visão Geral de Produtos Multi-Ingredientes. Crie o Produto final através da ação de Reportar Manufatura.

15.B REPORTAR MANUFATURA

Uma vez que os produtos multi-ingredientes estiverem configurados, selecione 'Report Manufacturing' (reportar manufatura):



Dashboard

Trade & Stock

Report Trade

Sell

Purchase

Report Multi Ingredient

Report Manufacturing

Maintain Multi Ingredient

Report Position

Conversion

Redeem Volume

Remove Volume

Delivery

Receipt

Mix

Downgrade

Descreva a manufatura ao preencher todos os campos mandatórios requeridos. Os produtos configurados na Configuração Multi-Ingrediente deve agora aparecer no menu expansivo de Produto.

Você precisa adicionar ao menos uma posição na Seção Posições ao clicar no menu expansivo de Posições e selecionar uma posição. Se seu produto contiver múltiplos ingredientes, você pode selecionar outra posição e selecionar ingredientes adicionais. O reporte de manufatura representa o quanto de volume certificado para uma dada commodity e seus correspondentes subprodutos resultarão em um volume de saída que conta por todos os ingredientes sendo utilizados.

Por exemplo, se uma barra de chocolate é criada com licor de cacau e manteiga de cacau e contiver outros ingredientes não certificados (tais como açúcar), você indicará a quantidade utilizada de pó e licor de cacau nos ingredientes que você gostaria de adicionar, e o volume de saída refletiria o total de chocolate (ingredientes certificados mais ingredientes não-certificados) do produto final. No exemplo abaixo, utilizamos 200 Kg de licor de cacau certificado e 100 Kg de manteiga de cacau certificado para criar um produto 'Barra de Chocolate' de 2000 Kg:

Report Manufacturing

Output-Product

Activity Date *

2022-09-07

Reference *

Reference 1

Product *

Chocolate Bar, -, Semi-finished chocolate

Output Volume * (KG)

2000

From Positions

Owner *

Multi Crop European Importer ...

Site *

Not applicable

Position

(Commodity, Location, Position Type, Variety, Classification, Sub Product, Traceability Level, Cou...

Add Single Ingredient

Position:

Cocoa, Stock, Cocoa Butter, Mass Balance, 804.1, KG

Ecuador, Kenya...

804.1

Input volume(KG)

100

Participation Royalty / Program Fee:

Not applicable

Position:

Cocoa, Stock, Cocoa Liquor, Identity Preserved, Ecuador, 210, KG

Multi Crop Farm Ecuador/RA_00012512206/Ecuador

210

Input volume(KG)

200

Participation Royalty / Program Fee:

Not applicable

Position

(Name, SKU, Available)

Add Multi Ingredient

Participation Royalty / Program Fee

Participation Royalty / Program Fee

Not applicable

Cancel

Submit

Para realizar esta ação em MultiTrace, veja este [vídeo](#).



Observação: O volume criado pode representar um agregado ao longo do tempo de quanto de um produto está sendo manufaturado. No exemplo acima, a manufatura poderia representar a produção de um mês e não apenas a unidade individual.

15.C VISÃO GERAL DO ESTOQUE MULTI-INGREDIENTE

Após as negociações de produtos multi-ingredientes estiverem confirmadas ou terem sido criadas através do reporte da manufatura preenchem a tela de Visão Geral da Posição (Veja Seção 4.A). Para visualizar as posições, clique na opção para 'multi ingredient' (multi-ingrediente):

Name	Type	SKU	Reference	Total	Available	Position Type
Chocolate Bar	Semi-finished chocolate		Reference 1	2,000.00	2,000.00	Stock
Chocolate product line	Product line		product line	100.00	100.00	Stock

15.D VENDENDO UM PRODUTO MULTI-INGREDIENTE

Vender um produto multi-ingrediente segue o mesmo processo que um produto de ingrediente simples (Veja Seção 6.A). Para selecionar seu produto multi-ingrediente, escolha a opção 'multi ingredient' (multi-ingrediente) na tela de transação na seção 'trade' (negociação).

Report new trade

Trade

☐ Single Ingredient Commodity: -

☒ Multi Ingredient

Change of responsibility date * YYYY-MM-DD

This date is the date of change of ownership and therefore also the change of responsibility

Para realizar esta ação em MultiTrace, veja este [vídeo](#).

15.D.1 Mascaramento o Histórico

Uma vez que os produtos multi-ingredientes podem conter informações sensíveis, as empresas têm a opção de mascarar o histórico dos produtos multi-ingredientes ao negociar. Para fazer isso, selecione a caixa 'mask footprint' (mascarar histórico) na seção 'position' (posição):



Position

From Owner: Multi Crop European Importer and Processor

From Position: Chocolate Bar, Reference 1, 2000

Volume (in KG): 1000

Mask Footprint: ☒

Ao selecionar essa caixa, as informações de Detentor de Certificado de Produção Agrícola, commodity, subproduto e país de origem serão ocultadas do comprador, mas os volumes totais e os números relacionados ao DS e IS estarão visíveis.

Commodity

Product: Chocolate covered coffee beans

New Location:

Traded Volume (KG): 20000

Footprint

Country	Commodity	Sub Product	Traceability Level	Total SD	Total SI	Equivalent Volume	Volume
				500(USD)	500(USD)	10000	8400 KG
				700(USD)	500(USD)	10000	8200 KG

15.E RESGATANDO E REMOVENDO UM PRODUTO MULTI-INGREDIENTE

A opção de resgatar ou remover os produtos multi-ingredientes não está disponível no sistema e, no momento, não é requerido pela norma.

16. ENVIO DE EXCEL

Para realizar esta ação em MultiTrace, veja este [vídeo](#).

Para ajudar a reportar transações em grande quantidade ao invés de reportes individuais, o MultiTrace tem a funcionalidade 'upload transactions' (envio de transações) ou Envio de Excel, que permite que você processe as seguintes ações:

- Negociar (Vender, Comprar, Resgatar, Remover) para Ingrediente Simples ([Vídeo](#))
- Negociação de Multi-Ingredientes ([Vídeo](#))
- Mistura
- Conversão
- Reportar Manufatura ([Vídeo](#))

Você pode encontrar a funcionalidade de 'upload transactions' (envio de transações) na aba Visão Geral de Transações, e 'upload transactions' (envio de transações):



Overview Trade Stock Management

Activity ID From To Activity Date from to

Commodity Seller Reference Buyer Reference Report Date from to

Sub Product Code Reporter Type Product Name

☒ Confirmed ☒ To Be Confirmed ☒ Rejected ☒ Withdrawn ☒ Reversal Requested ☒ Reversed ☒ Reversal Rejected ☐ All

Search Reset

[Upload Transactions](#)
[Download excel](#)
[Download csv](#)

16.A BAIXANDO MODELOS PARA USO

Você precisará preencher o modelo Excel que está disponível no sistema. Os diferentes modelos podem ser baixados diretamente do sistema após clicar em 'upload transactions' (envio de transações). Uma vez na tela, clique em Baixar Modelos e selecione quais modelos você deseja utilizar.

Upload Transactions - Multi Crop European Importer and Processor (RA_00013222207) Back Data Mapping

Upload excel Download template(s)

Filename	Upload Date	Uploaded By
Trade template.xlsx	2022-07-29 06:22:24	Euro Import
test.xlsx	2022-07-14 09:33:32	Euro Import

2 records

Download templates

- Trade (Single ingredient) Template
- Trade (Multi-Ingredient) Template
- Mix Template
- Stock Template
- Manufacturing Template

Close

Observação: Após baixar, cada modelo tem uma aba de orientação que explica o que é e o que não é requerido no modelo Excel.

16.B MAPEAMENTO DE DADOS

Antes de acionar a função Envio de Excel, os usuários precisam configurar o mapeamento de dados para 'mapear' a linguagem dos sistemas externos para a linguagem do MultiTrace.



Transaction Data Mapping - First Europe Processor (ME01_120391) Back

SchemeOwner ⓘ	Owner ⓘ												
<table><tr><td>Member Data</td><td>MultiTrace Data</td></tr><tr><td><input type="checkbox"/> utz</td><td>UTZ</td></tr><tr><td>Remove selected</td><td>Add Mapping</td></tr></table>	Member Data	MultiTrace Data	<input type="checkbox"/> utz	UTZ	Remove selected	Add Mapping	<table><tr><td>Member Data</td><td>MultiTrace Data</td></tr><tr><td><input type="checkbox"/> euro proc</td><td>First Europe Processor/ME01_120391</td></tr><tr><td>Remove selected</td><td>Add Mapping</td></tr></table>	Member Data	MultiTrace Data	<input type="checkbox"/> euro proc	First Europe Processor/ME01_120391	Remove selected	Add Mapping
Member Data	MultiTrace Data												
<input type="checkbox"/> utz	UTZ												
Remove selected	Add Mapping												
Member Data	MultiTrace Data												
<input type="checkbox"/> euro proc	First Europe Processor/ME01_120391												
Remove selected	Add Mapping												
Commodity ⓘ	Seller ⓘ												
<table><tr><td>Member Data</td><td>MultiTrace Data</td></tr><tr><td><input type="checkbox"/> cocoa</td><td>Cocoa</td></tr><tr><td>Remove selected</td><td>Add Mapping</td></tr></table>	Member Data	MultiTrace Data	<input type="checkbox"/> cocoa	Cocoa	Remove selected	Add Mapping	<table><tr><td>Member Data</td><td>MultiTrace Data</td></tr><tr><td colspan="2">No mappings defined...</td></tr><tr><td colspan="2">Add Mapping</td></tr></table>	Member Data	MultiTrace Data	No mappings defined...		Add Mapping	
Member Data	MultiTrace Data												
<input type="checkbox"/> cocoa	Cocoa												
Remove selected	Add Mapping												
Member Data	MultiTrace Data												
No mappings defined...													
Add Mapping													
TransactionType ⓘ	Buyer ⓘ												
<table><tr><td>Member Data</td><td>MultiTrace Data</td></tr><tr><td><input type="checkbox"/> sell</td><td>Sell</td></tr><tr><td>Remove selected</td><td>Add Mapping</td></tr></table>	Member Data	MultiTrace Data	<input type="checkbox"/> sell	Sell	Remove selected	Add Mapping	<table><tr><td>Member Data</td><td>MultiTrace Data</td></tr><tr><td><input type="checkbox"/> choco buyer</td><td>Second Europe Processor/ME01_120392</td></tr><tr><td>Remove selected</td><td>Add Mapping</td></tr></table>	Member Data	MultiTrace Data	<input type="checkbox"/> choco buyer	Second Europe Processor/ME01_120392	Remove selected	Add Mapping
Member Data	MultiTrace Data												
<input type="checkbox"/> sell	Sell												
Remove selected	Add Mapping												
Member Data	MultiTrace Data												
<input type="checkbox"/> choco buyer	Second Europe Processor/ME01_120392												
Remove selected	Add Mapping												
Location ⓘ													

Você pode clicar no botão 'add mapping' (adicionar mapeamento) para incluir uma nova terminologia ou mesmo incluir uma nova entrada para ser parte do mapeamento.

Para realizar esta ação em MultiTrace, veja este [vídeo](#).

Observação: O mapeamento é muito importante uma vez que esses campos serão mapeados ao realizar o envio do Excel.

16.C ENVIANDO O MODELO

Uma vez que você completar os passos A & B, o próximo passo requer que você envie o modelo preenchido.

Clique no botão 'Upload Excel' (enviar Excel) conforme a figura a seguir:

Upload Transactions - First Europe Processor (ME01_120391) Back Data Mapping

Upload excel Download template(s)

Filename	Upload Date	Uploaded By

O MultiTrace pedirá que você adicione o arquivo para envio:



Upload Transaction - First Europe Processor (ME01_120391) - New

[Back to overview](#) [Data Mapping](#)

Here you can upload your transactions. validations will be done on several moments, so make sure everything is in order to make it a succesful upload. Especially the Datamapping should be in order, the activity date and of course the volumes.

Step 1: Upload file

Upload Excel

Put the transactions in sheet with the name "Template"

Por favor selecione o tipo do Modelo que você está enviando ao clicar em 'Escolher Arquivo', selecione o arquivo que você deseja enviar, e clique em 'Enviar':

Upload Transaction - First Europe Processor (ME01_120391) - New

[Back to overview](#) [Data Mapping](#)

Here you can upload your transactions. validations will be done on several moments, so make sure everything is in order to make it a succesful upload. Especially the Datamapping should be in order, the activity date and of course the volumes.

Step 1: Upload file

Upload Excel

Put the transactions in sheet with the name "Template"

Upload new File

☐ Trade

☐ Mix

☐ Stock

Choose File

No file chosen

Upload

Cancel

Make sure the transactions are in sheet/tab with name "Template"

Uma vez que o arquivo foi processado com sucesso, o MultiTrace o guiará para o passo 2 e, neste momento, indicará quantas linhas foram processadas para envio (isso varia de acordo com quantas linhas de dados você adicionou no arquivo).

Se houver erros detectados, o sistema especificará as correções necessárias. O envio não será processado até que todos os erros estejam resolvidos.

Upload Transaction - First Europe Processor (ME01_120391) - Uploaded

[Back to overview](#) [Data Mapping](#)

Here you can upload your transactions. validations will be done on several moments, so make sure everything is in order to make it a succesful upload. Especially the Datamapping should be in order, the activity date and of course the volumes.

Step 1: Upload file

Upload Excel

Put the transactions in sheet with the name "Template"

Step 2: Map Data

Validate & Map Transaction Data

2 rows found in the excel to be processed.

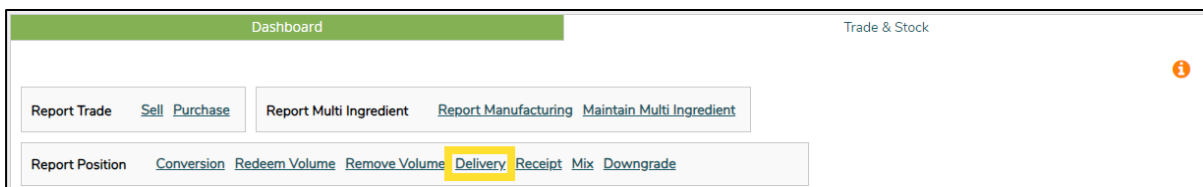
Step 3: Convert

Uma vez que os dados tiverem sido validados com sucesso, o sistema permitirá a atividade de envio em massa inicialmente selecionada. Uma vez que o envio em massa for iniciado, ele não pode ser cancelado e as transações criadas precisarão ser manualmente corrigidas, se necessário.

17. DETALHES PARA CAFÉ

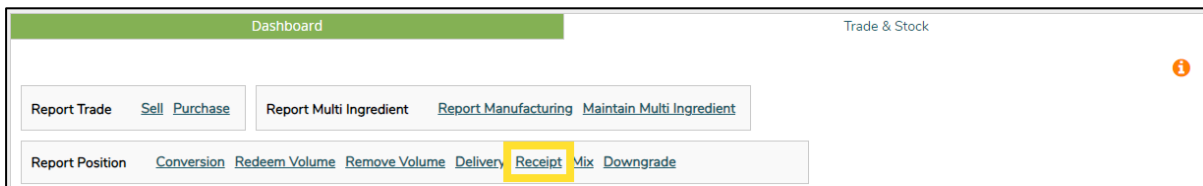
17.A ENTREGA & RECEBIMENTO

Entrega: Sem transferir a posse, você pode armazenar volumes em um outro membro (um modelo, por exemplo). Utilize a função 'Delivery' (Entregar) para reportar volumes que você transferiu para um outro membro.



Essa entrega precisa ser confirmada pelo membro que está recebendo.

Recebimento: 'Receipt' (Recebimento) indica uma mudança de local do produto, assim como a Entrega, mas é inserido pelo lado do recebedor de onde o produto está armazenado.

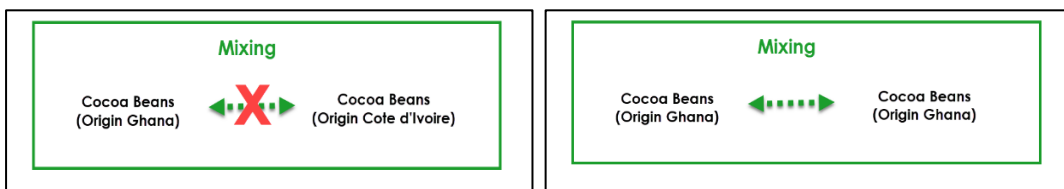


18. DETALHES PARA CACAU

18.A CORRESPONDÊNCIA COM A ORIGEM E MISTURA

A correspondência com a origem foi introduzida para endereçar a necessidade de o cacau certificado de um país específico beneficiar produtores daquele país e requer que as empresas comprem cacau certificado de países que se correspondam com a origem do cacau utilizado nos produtos de consumo final certificados.

No sistema de rastreabilidade, as amêndoas secas de cacau e nibs de cacau de diferentes países não podem ser misturados.



Para realizar esta ação em MultiTrace, veja este [vídeo](#).

19. DETALHES PARA CHÁ

19.A MARCAS DE VENDA

Uma [marca de venda](#) deve ser selecionada ao reportar a atividade de processamento de Folha Verde para Chá Preparado ou ao utilizar a função a granel. Adicionar uma marca de venda é sempre feito na aba 'Dashboard' (Painel), ao clicar em 'Selling Marks' (Marcas de Venda):



Se a marca de venda não estiver listada, uma nova marca de venda precisa ser criada antes de reportar. Primeiro, você precisa clicar no botão 'add' (adicionar), conforme mostrado na figura abaixo:

Você pode nomear sua marca de venda e dar a ela uma data inicial e uma data final. Se você não desejar dar uma data final, você pode usar isso sempre que precisar.

Uma vez que as posições forem processadas (misturadas, descafeinadas, ou chá instantâneo) eles perderão sua marca de venda.

Para realizar esta ação em MultiTrace, veja este [vídeo](#).

Observação: Caso seu cliente indique que o nome da marca de venda está errado no sistema e que gostaria que o nome fosse atualizado, você pode selecionar a marca de venda e editar o nome. Isso será refletido em todas as transações a partir daquela marca de venda.

19.B MISTURA

19.B.1 Mistura

Mistura é uma opção para misturar chá. A mistura removerá a marca de venda de uma posição.



Commodity		Mix Output	
Commodity *	Activity Date *	Total Mix Volume	Tracesability level
Tea (pre merger Rainforest Alliance) ▾	2020-11-03	0.4	Identity Preserved ▾
Classification of mix output	Reference *	<input type="radio"/> Bulk ⓘ	Participation Royalty / Program Fee
- ▾	4586	<input checked="" type="radio"/> Blend ⓘ	Not applicable

Positions			
Owner *	Site *	SubProduct *	PositionType *
Supply Chain Actor 1 ▾	Not applicable ▾	Made Tea ▾	Stock only ▾
Choose a position to add into the mix : ▾ Add Position			
Position: Stock, Green Tea, Made Tea, Identity Preserved, Light, 1.10			
Producer Account Test1 / ME01_24325 / Costa Rica		Mix volume (Kilograms):	0.2
		Participation Royalty / Program Fee: USD: 0.002	
Position: Stock, Green Tea, Made Tea, Identity Preserved, Light, 0.44			
Producer Account Test1 / ME01_24325 / Costa Rica		Mix volume (Kilograms):	0.2
		Participation Royalty / Program Fee: USD: 0.002	

Attachments
Drag and drop files here
<div></div>
Add Files

Comment
<div></div>
Max. 400 characters (incl. space)
Cancel Submit

Para realizar esta ação em MultiTrace, veja este [vídeo](#).
Para realizar esta ação através do upload de um arquivo Excel, veja este [vídeo](#).

19.B.2 Consolidação

Se você clicar na opção de consolidação, a marca de venda aparece, e você pode designar uma nova marca de venda. Você terá que selecionar suas posições e a quantidade que você deseja consolidar e enviar sua atividade de mistura que agregará suas posições de estoque.

Note que você terá que criar sua própria marca de venda antes de fazer a consolidação.



Report new Mixing

Commodity

Commodity *
Tea (pre merger Rainforest Alliance)

Activity Date *
2020-11-09

Classification of mix output
-

Reference *
1869

Mix Output

Total Mix Volume
0.5

Tracesability level
Identity Preserved

☒ Bulk

☐ Blend

Selling Mark
Light

Positions

Owner *
Supply Chain Actor 1

Site *
Not applicable

SubProduct *
Made Tea

PositionType *
Stock only

Choose a position to add into the mix: **Add Position**

Position: Stock, Green Tea, Made Tea, Identity Preserved, Light, 1.10
Producer Account Test1 / ME01_24325 / Costa Rica 1.1 Mix volume (Kilograms): 0.2

Position: Stock, Green Tea, Made Tea, Identity Preserved, Light, 0.44
Producer Account Test1 / ME01_24325 / Costa Rica 0.44 Mix volume (Kilograms): 0.3

Attachments

Drag and drop files here

Add Files

Comment

Max. 400 characters (incl. space)

Cancel **Submit**

Para realizar esta ação em MultiTrace, veja este [vídeo](#).

19.C DS/IS PARA CHÁ

Para todos os volumes de chá que forem resgatados (veja a Seção 11) a partir de 1º de julho de 2023, o Diferencial de Sustentabilidade (DS) e os Investimentos em Sustentabilidade (IS) serão requeridos. Ao final do trimestre do ano calendário, um relatório será gerado para você preenchê-lo. O(s) Administrador(es) da conta será(ão) notificado(s) por e-mail quando o relatório estiver disponível.

Para acessar o relatório, clique na guia 'Relatórios DS/IS'. Aqui você verá uma visão geral dos relatórios disponíveis para preenchimento. Caso o relatório tenha o status 'Aberto', ele precisará ser concluído. Para editar um relatório, clique no número de ID do relatório.

Tea Blender and Processor - RA_00018562211

Dashboard

Trade & Stock

SD/SI Reports

[Configure SD/SI Default Rate](#)

SD/SI Overview Screen

Report ID	Reporting Date	SD Total (USD)	SI Total (USD)	Status	Status Date
158	Quarter 2 2023	135	540	Open	2023-06-07

1 record

Show10

Para obter instruções sobre como preencher um relatório, consulte a Seção 19.C.2.



19.C.1 Definindo taxas padrão para DS/IS

O sistema define automaticamente as taxas para DS em US\$ 10 por tonelada e para IS em US\$ 40 por tonelada. Para definir uma taxa padrão diferente a ser usada nas telas de relatório DS/IS, você pode configurar uma taxa. Para ajustar a taxa padrão, clique em 'Configurar Taxa Padrão para DS/IS':

Isso abrirá uma tela onde você pode editar as taxas. Quando terminar de editar as taxas, clique em 'Salvar':

19.C.2 Reportando o DS/IS para chá.

Após clicar no ID do relatório na visão geral 'Relatórios DS/IS', você verá um relatório a ser concluído. Ele preencherá automaticamente as taxas DS e IS com base no que você configurou como padrão. As taxas de DS e IS podem ser ajustadas por linha do relatório.

Grouping	Reference	Volume in Made Tea (Metric Tons)	SD Rate (USD)	SD Total (USD)	SI Rate (USD)	SI Total (USD)	SI In-Kind Total (USD)	Remark
Segregated	My Own Brand	4	10	40	40	160		
Segregated	For Retailer B	2	10	20	40	80		
Segregated	For Retailer A	2	10	20	40	80		
Multi Crop Farm - India	RA_00016832209	1	10	10	40	40		
Multi Crop Farm - Kenya	RA_00012522206	2.5	10	25	40	100		
TEA_farm001 - RA_00007352110		2	10	20	40	80		

Total Volume (MT): 13.5 SD Total (USD): 135 SI Total (USD): 540

6 records Show 10

Cancel Reset Save Finalize



Para salvar as informações que você atualizou e retornar ao formulário posteriormente, você pode clicar em 'Salvar'. Para redefinir todas as informações de volta às taxas padrão e começar de novo, você pode clicar em 'Redefinir'.

Quando o relatório estiver completo e preciso, clique em "Finalizar". Você será direcionado à um aviso legal. Após de clicar em 'Concordo', a Rainforest Alliance emitirá a fatura para os totais indicados no formulário finalizado. A fatura será enviada por e-mail.

20. DETALHES PARA ERVAS E ESPECIARIAS

20.A MISTURAS DE CHÁ DE ERVAS

Misturas de chá de ervas podem ser criadas no sistema seguindo as orientações destacadas na seção 15.A.3. Diferentes ervas e especiarias podem ser misturadas em uma venda consolidada e vendidas adiante utilizando a funcionalidade de mascarar histórico.

21. DETALHES PARA FLORES

21.A UNIDADE DE MEDIDA

Todas as flores são reportadas na unidade de medida "número de hastes" e não em quilogramas.

21.B BUQUÊS

Para reportar buquês no sistema, as empresas podem utilizar a funcionalidade multi-ingrediente (veja Seção 15).

22. DETALHES PARA BANANAS E FRUTAS FRESCAS

22.A UNIDADE DE MEDIDA

Abacaxis, laranjas e bananas tem a opção de selecionar as diferentes unidades de medida para caixas na transação. A unidade de medida pode ser mudada na seção posição da transação:



Position

From Owner: Pineapple Farm

From Position: Certified Volume, Not Applicable, Fresh fruit- Pineapple fruit, Identity Preserved, ...

Origin Information: Pineapple Farm / RA_00009042203 / Costa Rica, 99972860, KG

Traceability level: Identity Preserved

Volume (in): KG 0

SD/SL 11.33 Box

Para realizar esta ação em MultiTrace, veja este [vídeo](#).

23. DETALHES PARA FRUTAS PROCESSADAS

23.A BRUX

Todas as transações de sucos e purês de frutas requerem que as empresas preencham o campo de Brix na transação. O Brix pode ser inserido na seção posição de cada transação.

Position

From Owner: Multi Crop European Importer and Processor

From Position: Stock, Juice (Frozen Concentrate), Segregation, Ecuador, 19000 KG

Origin Information: Ecuador

Traceability level: Segregation

Volume (in) * KG 50000

Brix % * 66.25

Para realizar esta ação em MultiTrace, veja este [vídeo](#).

24. ROYALTIES

Os Royalties são calculados para cada cultivo conforme especificado no [Acordo de Licenciamento da Rainforest Alliance e seus Termos e Condições Gerais](#) com base nas atividades realizadas na rastreabilidade. Os royalties são cobrados uma vez na cadeia de suprimentos.

A aba Finanças na tela principal mostra o royalty por commodity e mostra uma visão geral das faturas. Essa visão geral não inclui um histórico de pagamento.



25. HISTÓRICO DE ALTERAÇÕES

Versão número	Efetivo Data:	Mudanças significativas	Anterior Versão número
1.0	Outubro 2022	Nova versão	ND
1.1	Abril 2023	Eliminação da informação da conversão de chá antes da ação 'redeem' (redimir).	1.0
1.2	Maio 2023	Informação atualizada sobre 'Agregar' (seção 14) e novo campo obrigatório de referência nas telas de 'Vendas', 'Conversão' e 'Redimir'.	1.1
1.3	julho de 2023	Nova seção para chá DS/IS (Seção 19.C)	1.2

Declaração sobre Traduções

Para qualquer dúvida relacionada a efetividade da informação contida na tradução, por favor referir à versão oficial em inglês para esclarecimentos.